

¿Qué ofrece Autentia Real Business Solutions S.L?

Somos su empresa de **Soporte a Desarrollo Informático**.
Ese apoyo que siempre quiso tener...

1. Desarrollo de componentes y proyectos a medida



2. Auditoría de código y recomendaciones de mejora

3. Arranque de proyectos basados en nuevas tecnologías

1. Definición de frameworks corporativos.
2. Transferencia de conocimiento de nuevas arquitecturas.
3. Soporte al arranque de proyectos.
4. Auditoría preventiva periódica de calidad.
5. Revisión previa a la certificación de proyectos.
6. Extensión de capacidad de equipos de calidad.
7. Identificación de problemas en producción.



4. Cursos de formación (impartidos por desarrolladores en activo)

Spring MVC, JSF-PrimeFaces /RichFaces,
HTML5, CSS3, JavaScript-jQuery

Gestor portales (Liferay)
Gestor de contenidos (Alfresco)
Aplicaciones híbridas

Tareas programadas (Quartz)
Gestor documental (Alfresco)
Inversión de control (Spring)

Control de autenticación y
acceso (Spring Security)
UDDI
Web Services
Rest Services
Social SSO
SSO (Cas)

JPA-Hibernate, MyBatis
Motor de búsqueda empresarial (Solr)
ETL (Talend)

Dirección de Proyectos Informáticos.
Metodologías ágiles
Patrones de diseño
TDD

BPM (jBPM o Bonita)
Generación de informes (JasperReport)
ESB (Open ESB)



[Inicio](#)

[Quienes somos](#)

[Tutoriales](#)

[Formación](#)

[Comparador de salarios](#)

[Comics](#)

[Charlas](#)

Estas en: [Inicio](#) [Tutoriales](#) Mapas mentales con XMind **Más**

Últimas Noticias

- » Historia de la informática. Capítulo 60. 1983 (1ª parte)
- » Resumen de la quinta charla gratuita de Autentia + Proyectalis + Agile Spain: Contratos ágiles: Vendiendo Scrum a tus clientes.
- » Quinta charla Autentia + Proyectalis + Agile Spain: Contratos ágiles: Vendiendo Scrum a tus clientes
- » Historia de la informática. Capítulo 59. 1982
- » Resumen de la cuarta charla gratuita de

+ Noticias Destacadas

- » Resumen de la quinta charla gratuita de Autentia + Proyectalis + Agile Spain: Contratos ágiles: Vendiendo Scrum a tus clientes.
- » Quinta charla Autentia + Proyectalis + Agile Spain: Contratos ágiles: Vendiendo Scrum a tus clientes
- » Lo mejor de esta semana: Curso de Scrum con Ángel Medinilla
- » Resumen de la cuarta charla gratuita de Autentia: SCRUM (con video)

+ Comentarios Cómic

+ Enlaces

Catálogo de servicios Autentia (PDF 6,2MB)



En formato comic...



☐ Web

☒ www.adictosaltrabajo.com

Buscar

Tutorial desarrollado por



Roberto Canales Mora

Creador y propietario de
AdictosAlTrabajo.com,
Director General de
Autentia
S.L., Ingeniero Técnico de Telecomunicaciones y Executive MBA por el Instituto de Empresa 2007. Perfil Technorati

Experto en formación en: Dirección de

proyectos informáticos, análisis y diseño UML, arquitectura Web, patrones de diseño y JEE a todos los niveles.

Puedes consultar mi CV y alguna de mis primeras aplicaciones (de los 90) [aquí](#)

Catálogo de servicios de Autentia

[Descargar \(6,2 MB\)](#)

[Descargar en versión comic \(17 MB\)](#)

AdictosAlTrabajo.com es el Web de difusión de conocimiento de [Autentia](#).



[Catálogo de cursos](#)

Descargar este documento en formato PDF: [xmindb.pdf](#)

Fecha de creación del tutorial: 2009-06-10

Mapas mentales con XMind

Ya son varios los tutoriales que he publicado sobre herramientas de mapas mentales (por el 2004): [MindManager](#), [FreeMind](#), etc.

En su momento compre MindManager porque no encontré ninguna opción gratuita de suficiente calidad. Estos días, [repasando el acta de una reunión de Scrum](#) de [Ágil-Spain](#), vi que [JMBeas](#) había usado Xmind y me he animado a probarlo, dándome cuenta que su calidad es suficiente para la mayoría del uso que doy.

Comparto con vosotros algunas pantallas básicas.

Vamos al Web del producto y lo descargamos.

<http://www.xmind.net/>

Últimos tutoriales

2009-06-10
[Mapas mentales con XMind](#)

2009-02-26
[Redimensionar Imagenes en Windows Vista](#)

2009-06-08
[UploadFile con Icefaces + Hibernate + Anotaciones](#)

2009-06-05
[Habilitar exportación en Liferay](#)

2009-06-01
[Registrar Liferay en Eclipse](#)

2009-05-29
[Liferay Social Office](#)

2009-05-28
[Broadcast con Ustream](#)

2009-05-25
[Tabla datos accesible con ordenación y](#)

XMind - Social Brainstorming and Mind Mapping - Windows Internet Explorer

http://www.xmind.net/

Archivo Edición Ver Favoritos Herramientas Ayuda

Google xmind Buscar

XMind - Social Brainstorming and Mind Mapping

Sign Up | Sign In FEEDBACK

XMind

Collaborative Minds

Home Downloads Share XMind Pro Buzz Developer Search



Open Source, Open Storm!

Want to share ideas? The world's coolest brainstorming and mind mapping software has now joined the open source community.

[Download XMind - Free](#)

New in XMind
Open Source
Share
Topic As A Map
Easy To Use
XMind Pro

Our design philosophy is to enable users to quickly capture and organize ideas seamlessly and efficiently. With XMind, you can just double-click to create and edit topics anywhere on the map. Drag-and-drop works for reorganizing topics, moving markers, taking a mapshot, and adding attachments. You can even search on topic with Google and drag images into your map without leaving the working window.

Internet | Modo protegido: desactivado 100%

Nos creamos una cuenta o logamos si ya la tenemos.

Sign in your XMind account - XMind - Social Brainstorming and Mind Mapping - Mozilla Firefox

Archivo Editar Ver Historial Marcadores Herramientas Ayuda

http://www.xmind.net/xmind/downloads/xmind-win-3.0.3.200904291819.exe

Más visitados Comenzar a usar Fire... Últimas noticias Página de inicio de Mo... http://www.adictosal...

Google Buscar

Norton Protección contra phishing activada Identity Safe Inicios de sesión

Sign in to your XMind account

XMind ID/Email

Password

☐ Remember me on this computer.

[Sign In with OpenID](#) [Forgot Password?](#) [Get a free XMind ID](#) [Sign In](#)

[Home](#) | [Privacy](#) | [Terms](#) | [Feedback](#) | [Contact Us](#)

http://www.xmind.net/signup/

Podemos ver que tenemos una cuenta donde publicar nuestros mapas (se hace desde la propia herramienta).

2009-04-13



Instalamos como siempre ok, ok



Elegimos el trayecto (podéis ver que ocupa 22,6 MB)

2009-03-30
[Administración de sitios Moodle](#)

2009-03-29
[Empaquetamiento de aplicaciones de escritorio \(standalone\) con Maven](#)

2009-03-27
[Primeros pasos con Moodle](#)

2009-03-26
[Introducción a JSF Java](#)

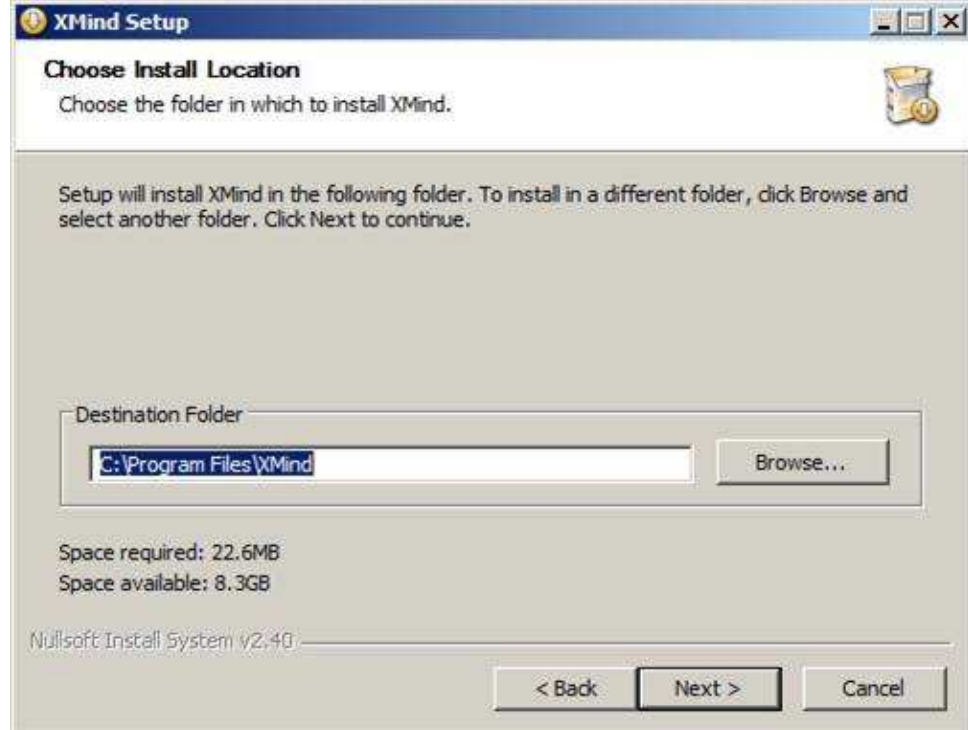
2009-03-25
[A1 Website Analyzer](#)

2009-03-24
[Cómo ver el correo de Gmail sin conexión a Internet](#)

2009-03-20
[JasperReports Maven Plugin](#)

2009-03-16
[Creación de contenidos SCORM: eXe](#)

2009-03-15



Podemos asociar las extensiones de los ficheros de MindManager y FreeMind (que curioso ... las dos que probé por el 2004)



Una vez instalado, tiene un aspecto muy similar a cualquier otra.

[Spring WS: Creación de Servicios Web con Spring](#)

2009-03-13
[Instalación Alfresco \(Labs\)](#)

2009-02-26
[Maven JXR Plugin: publica el código fuente en el site](#)

2009-03-15
[Generación de XML Schema \(XSD\) y DTD a partir de documentos XML](#)

2009-03-04
[Persistencia con Spring](#)

2009-02-26
[Vistas materializadas](#)

2009-02-03
[Instalación de MySQL 5.1 en Windows](#)

2009-03-03
[Instalación de Java Virtual Machine](#)

2009-03-03
[Primeros Pasos con Liferay 5.2.1](#)

2009-02-27
[Edición de video MPEG2](#)

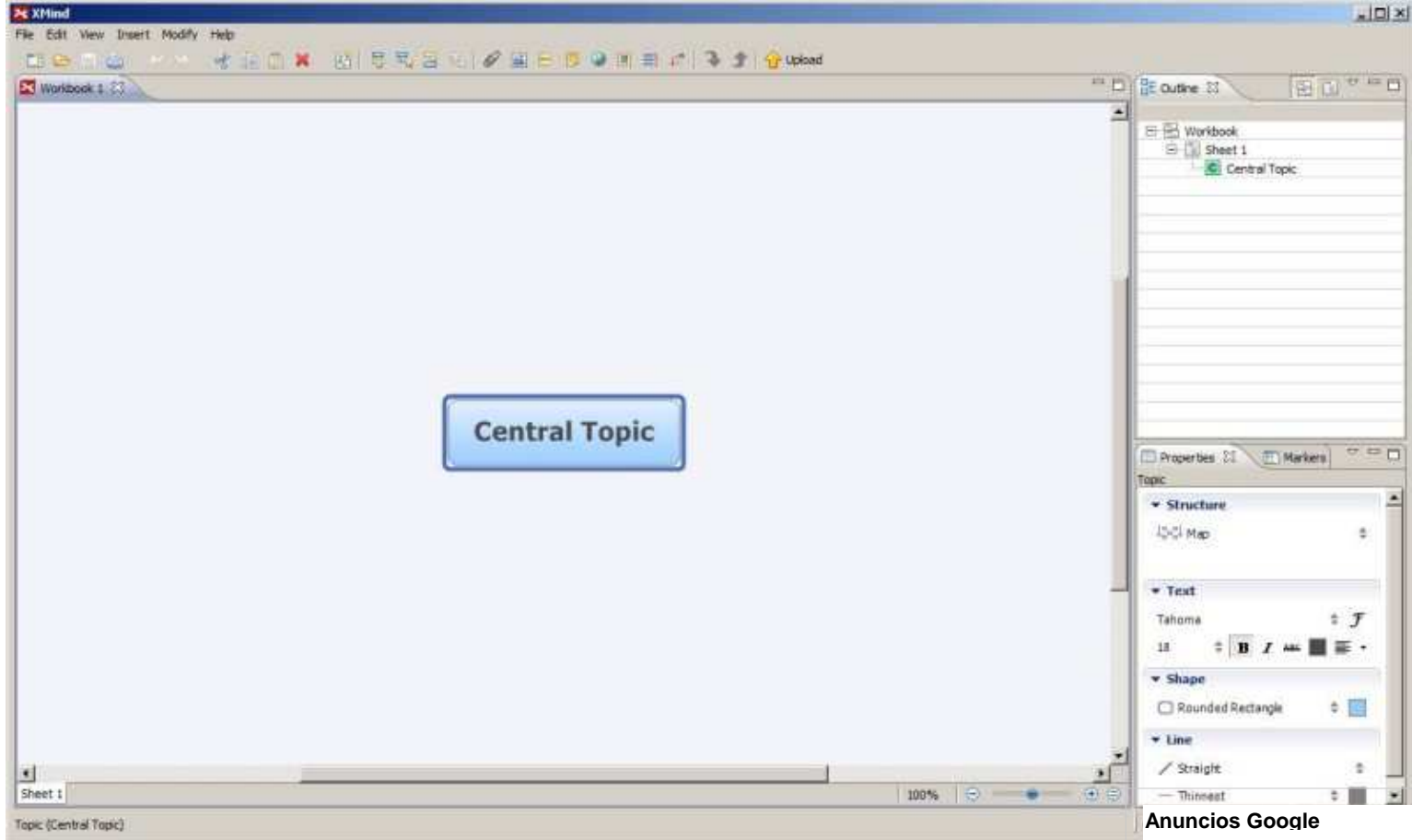
2009-02-26
[Introducción teórica a XPath](#)

2009-02-26
[Integración Selenium / Maven 2 / Surefire / Cargo / Tomcat 6](#)

2009-02-24
[Selenium Remote Control](#)

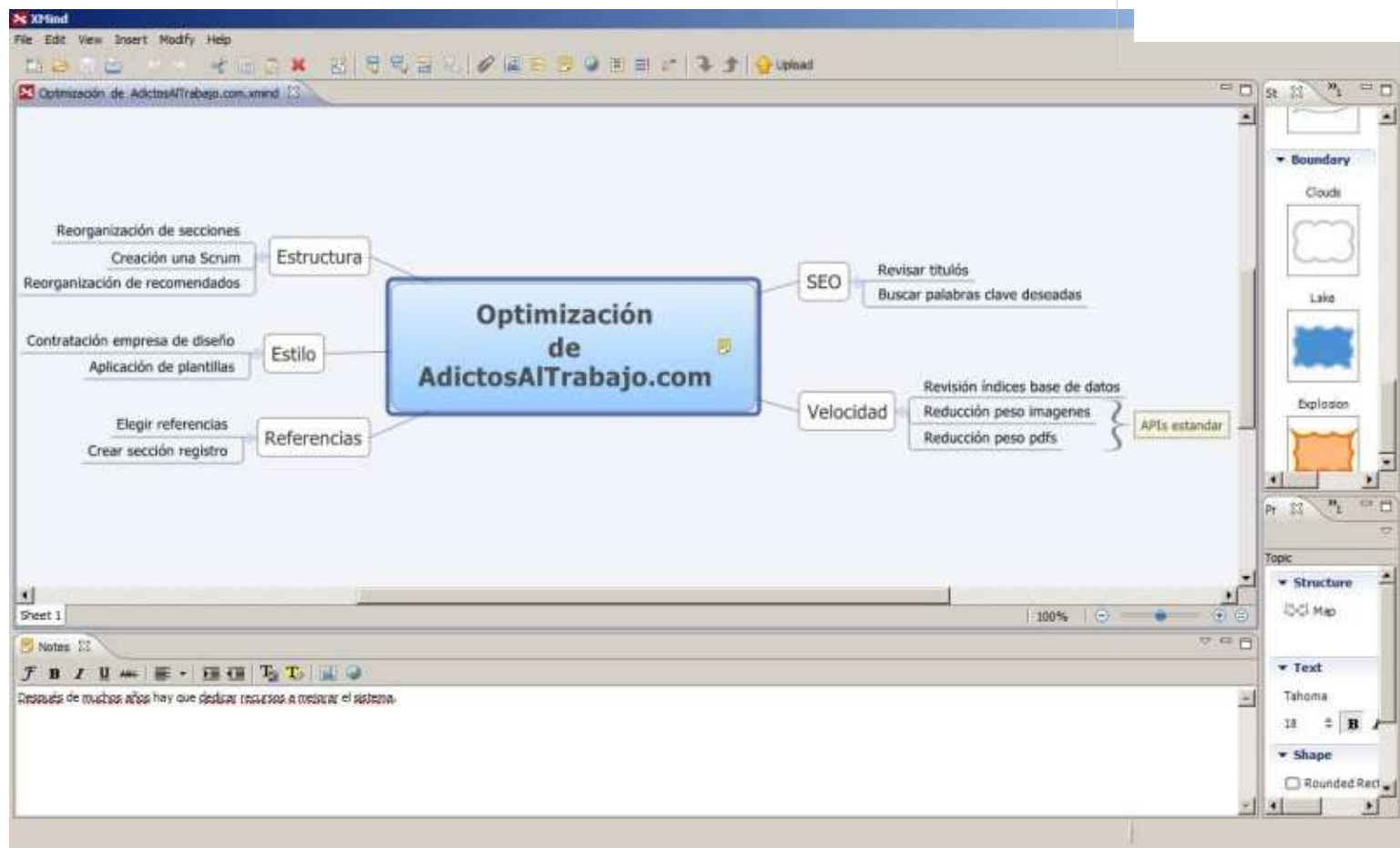
2009-02-22
[Integración de Groovy, JRuby y BeanShell con Spring 2](#)

2009-02-18
[Instalación de Pentaho BI Suite Community Edition 1.7.0](#)

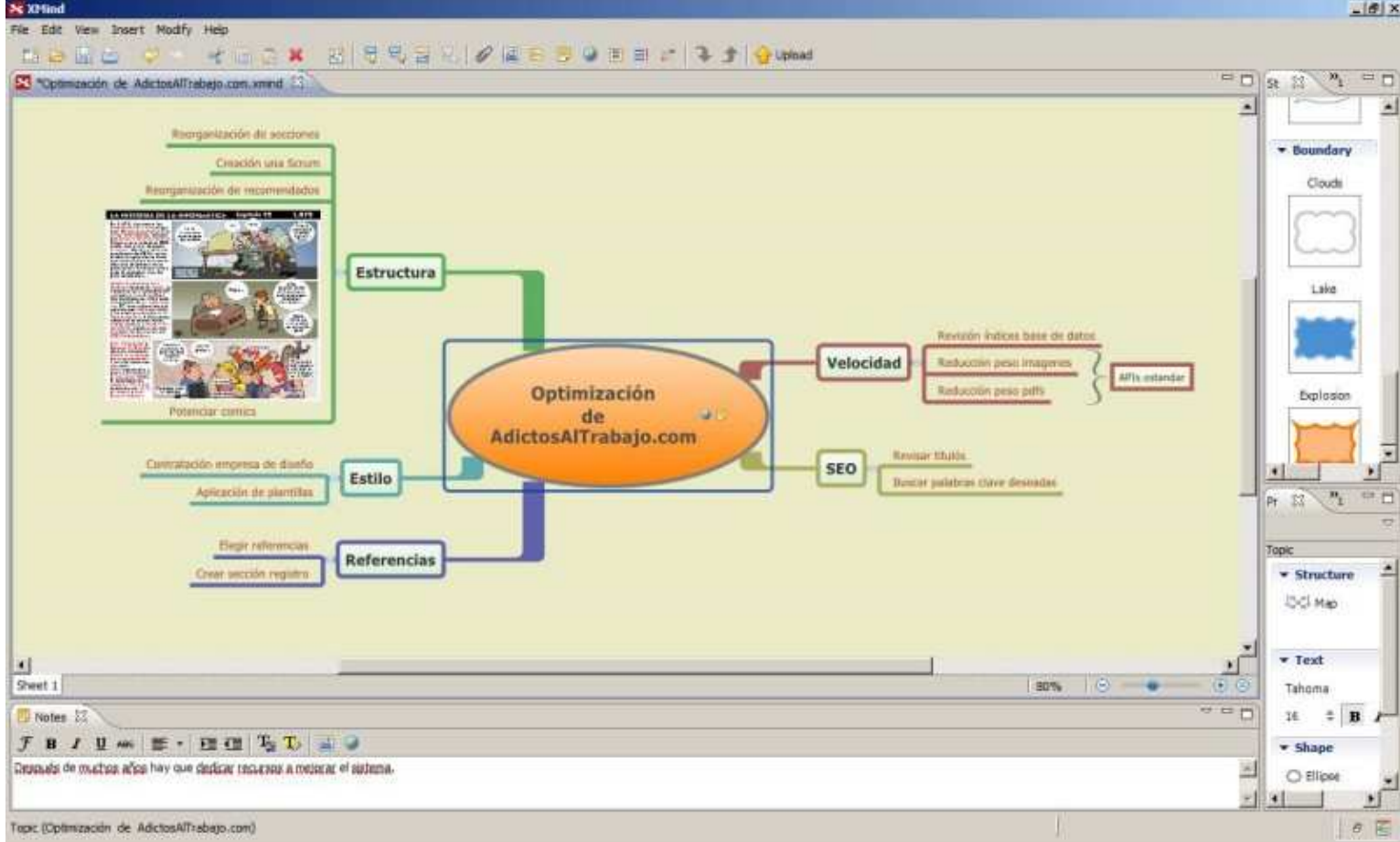


Anuncios Google

Podemos insertar nodos hijos y hermanos. Fijaos en el detalle de la derecha donde podemos crear un sumario (las llaves).



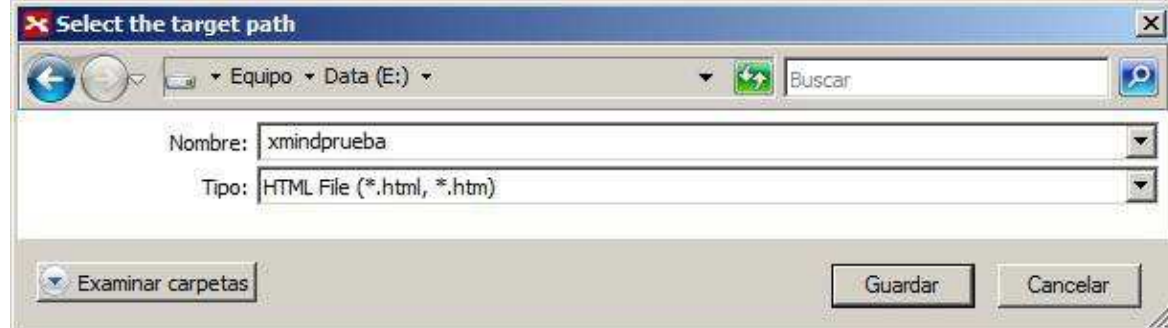
Cambiamos el estilo y añadimos algún otro detalle como imágenes. En el panel de abajo podemos insertar los textos y otros recursos que saldrán al exportar a otros formatos.



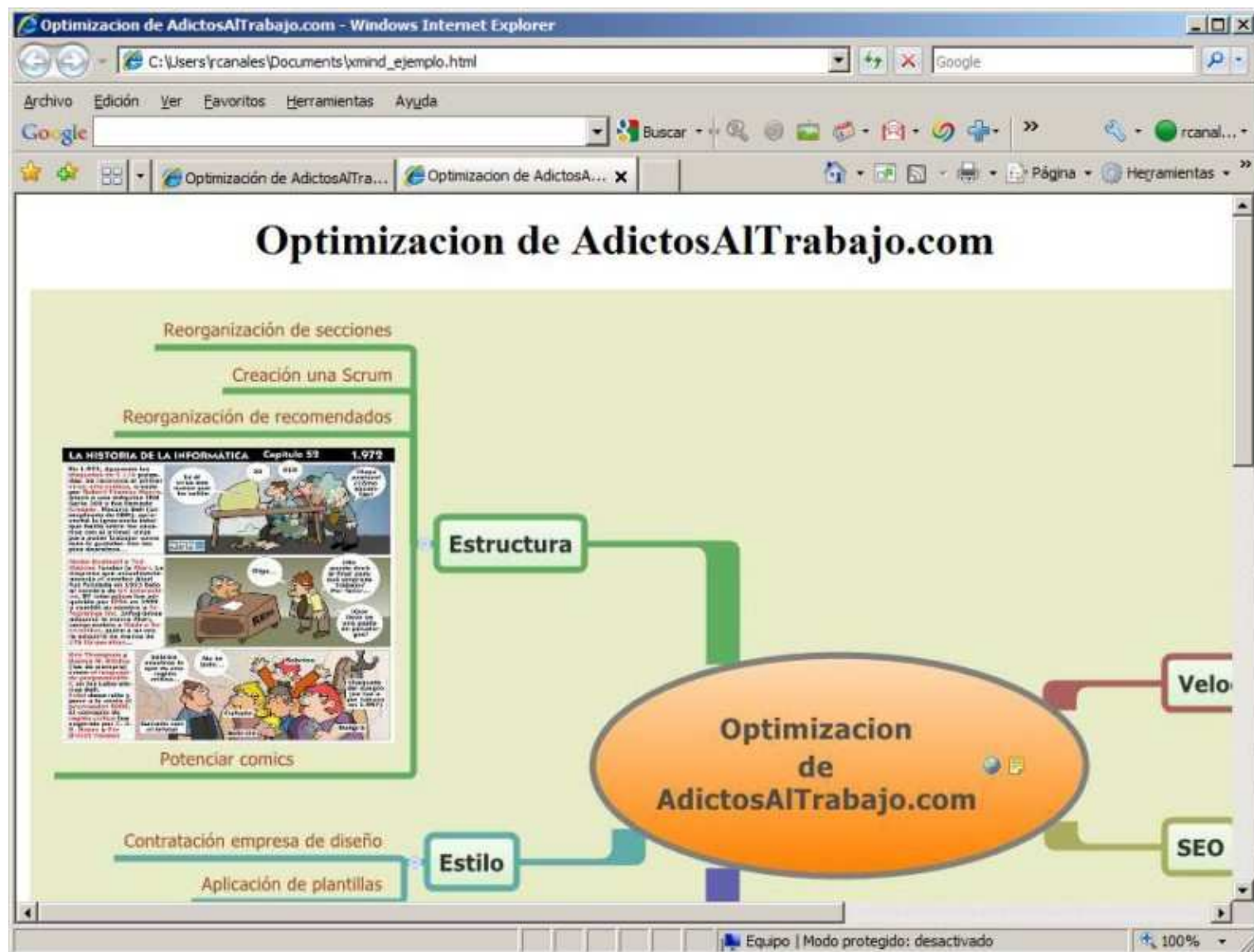
Podemos exportar a HTML. Esto es realmente útil cuando por ejemplo quieres hacer un boceto de un site o similar.



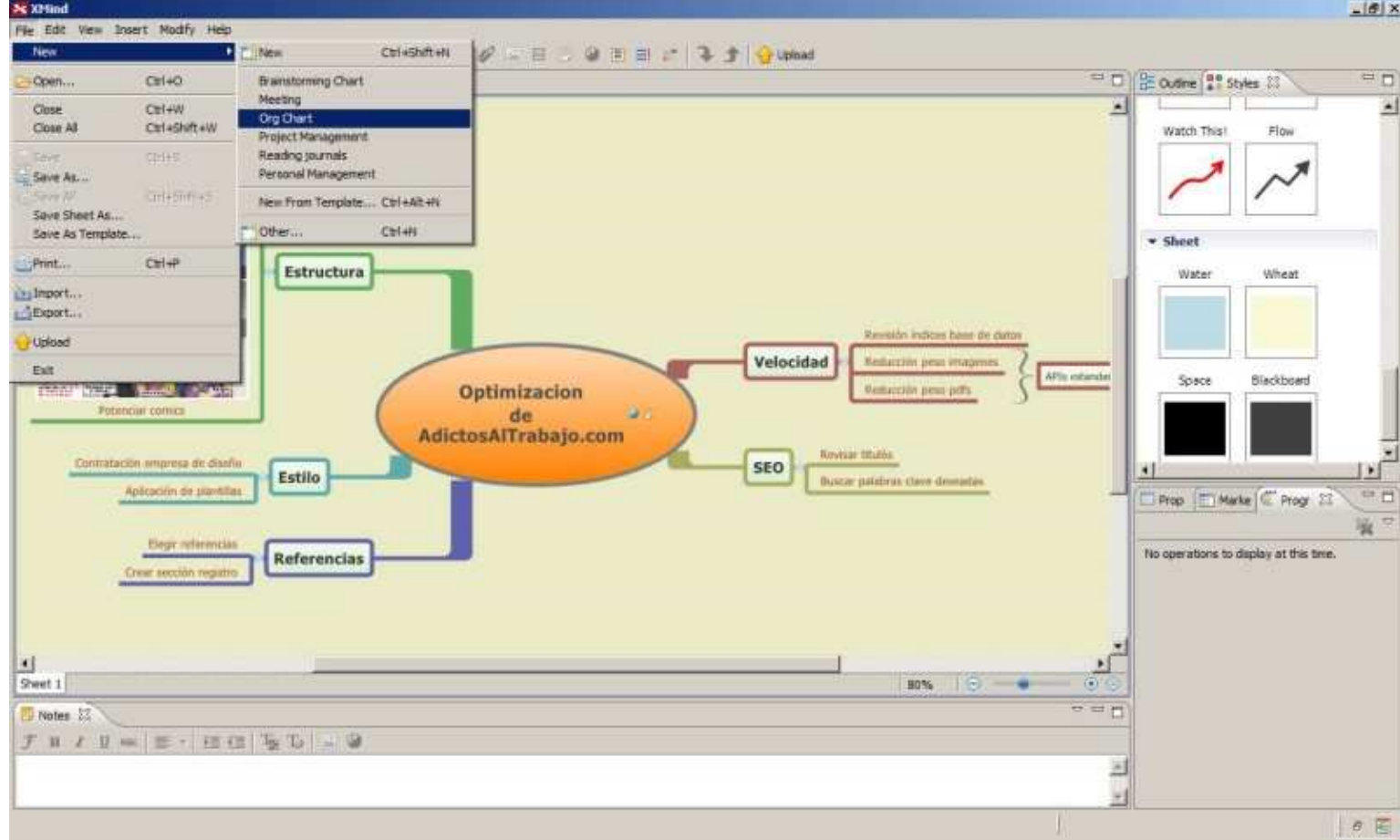
Elegimos el trayecto.



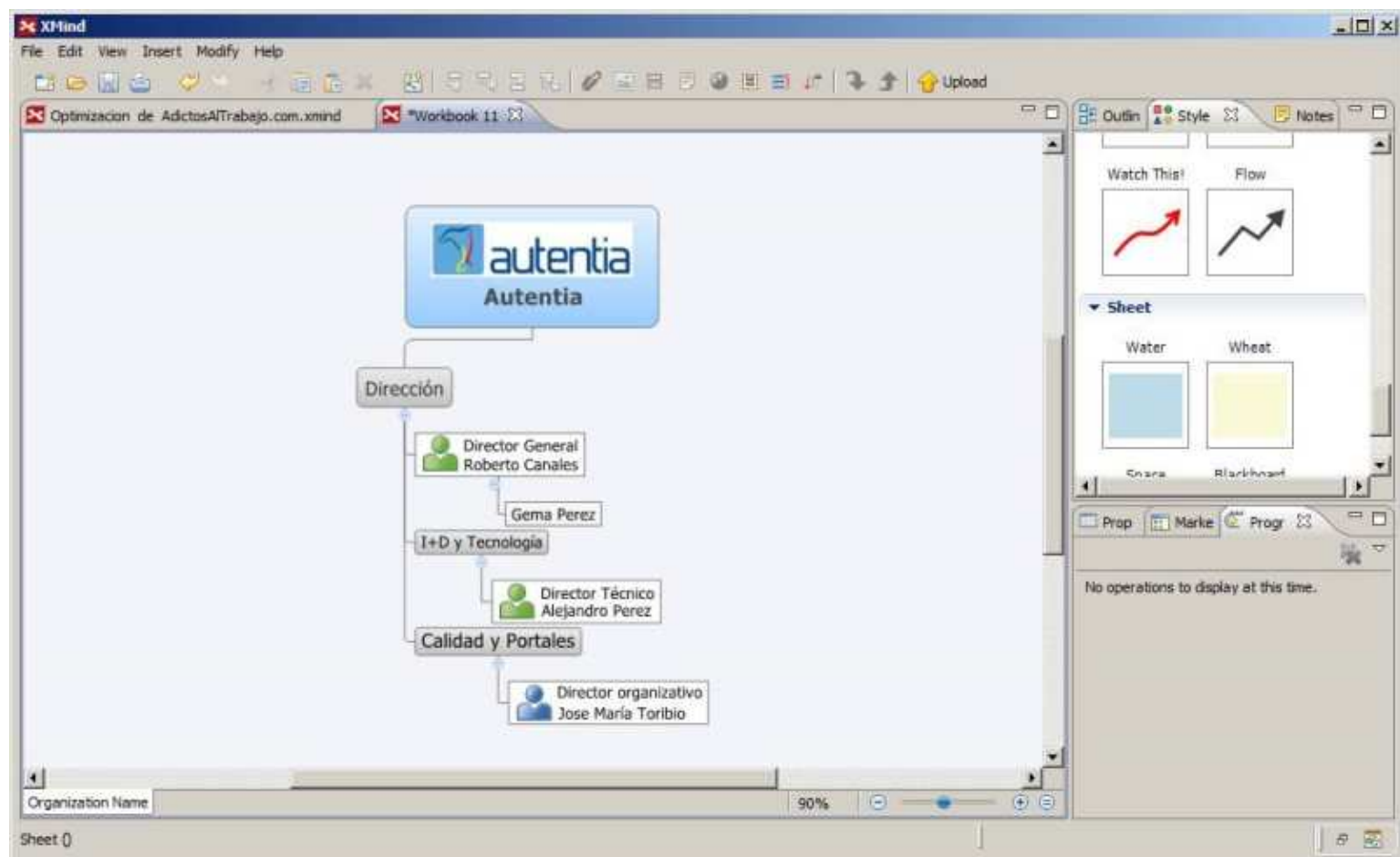
Y ya tenemos la página exportada. Me he encontrado algún problemilla cuando he usado acentos en los textos.



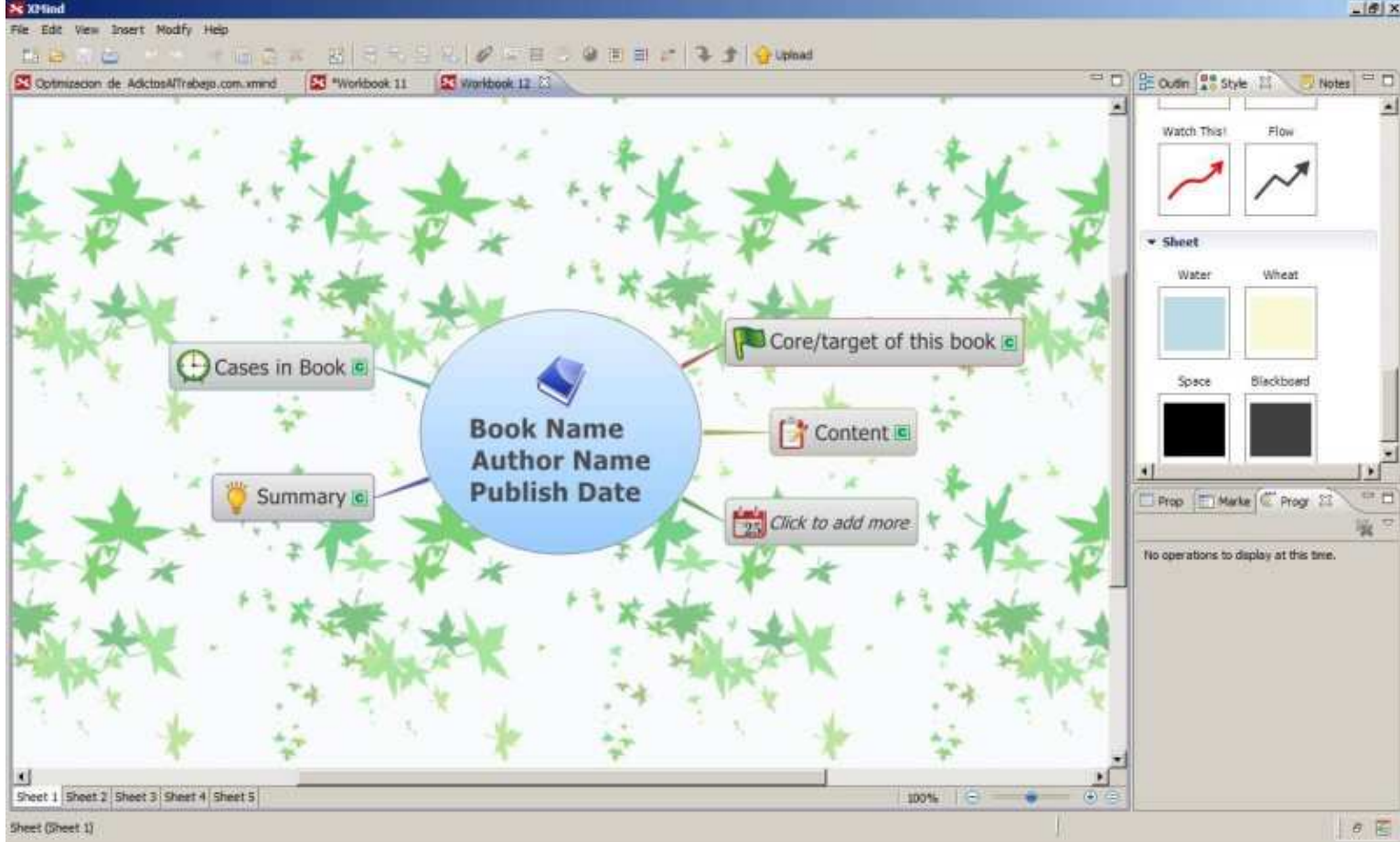
Por defecto se pueden crear muchos tipos distintos de diagramas bastante útiles.



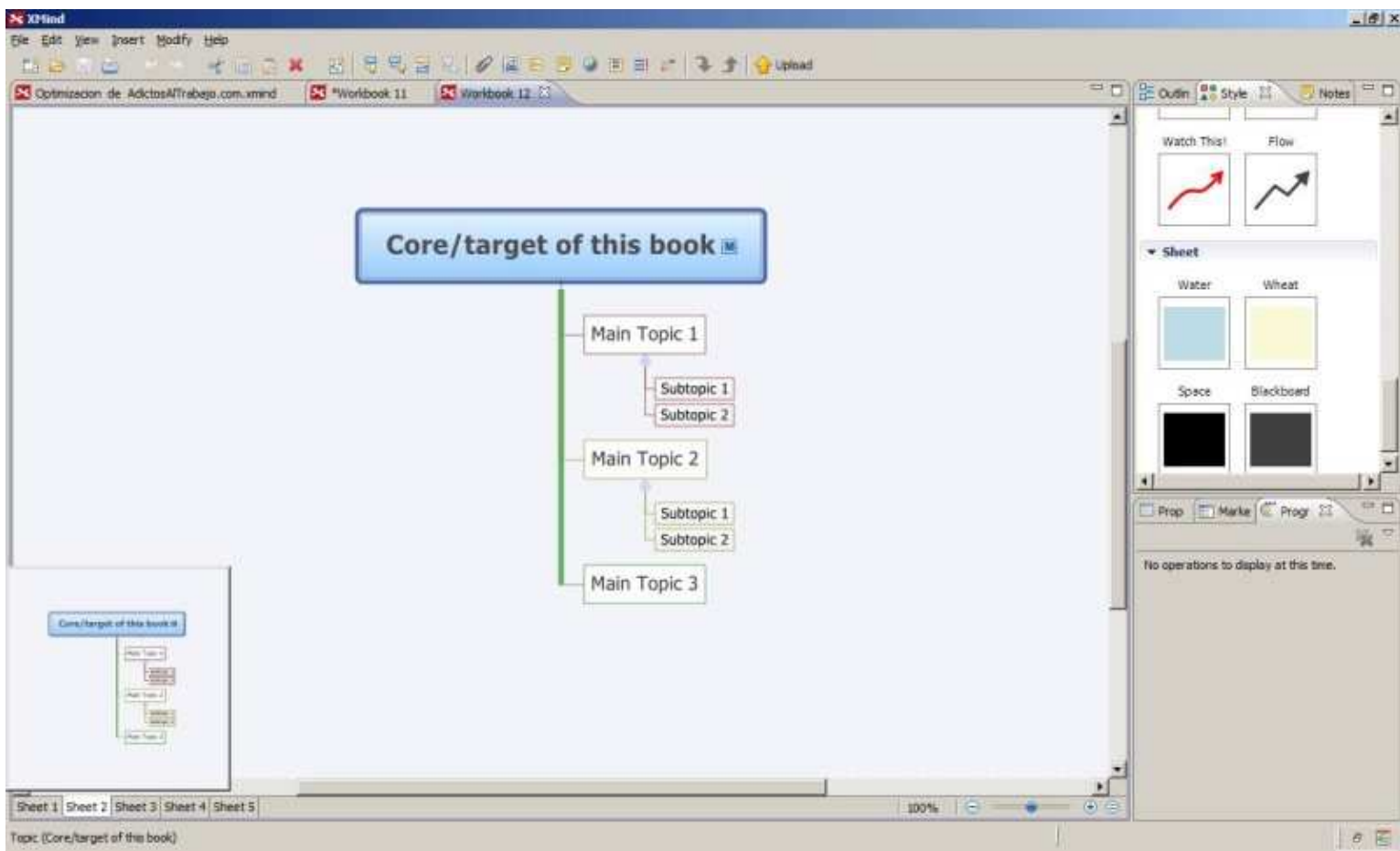
Por ejemplo, organigramas...



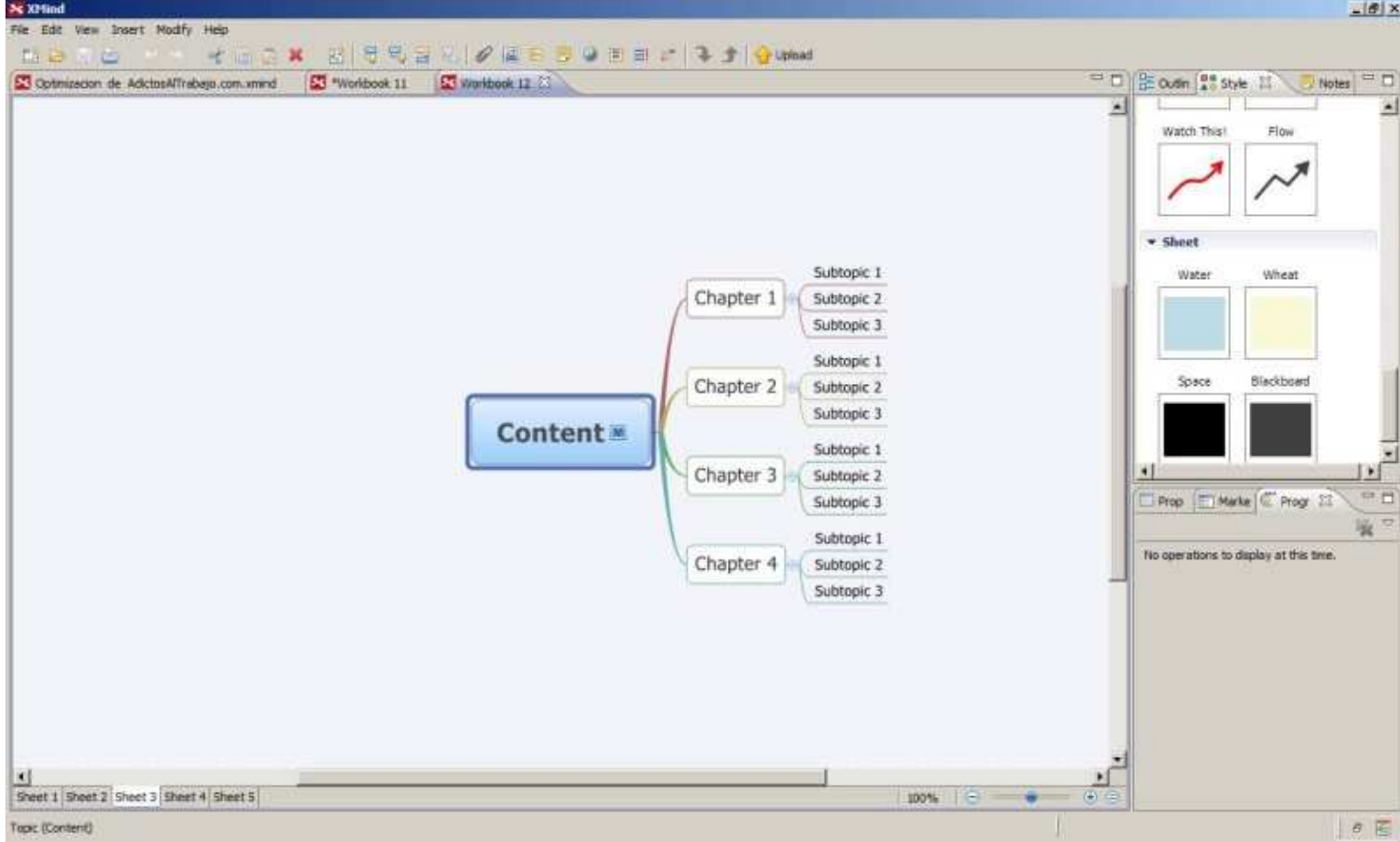
Otro tipo muy interesante de diagramas es el de revisión de un libro.... Fijaos que aparecen varias lengüetas (sheet)



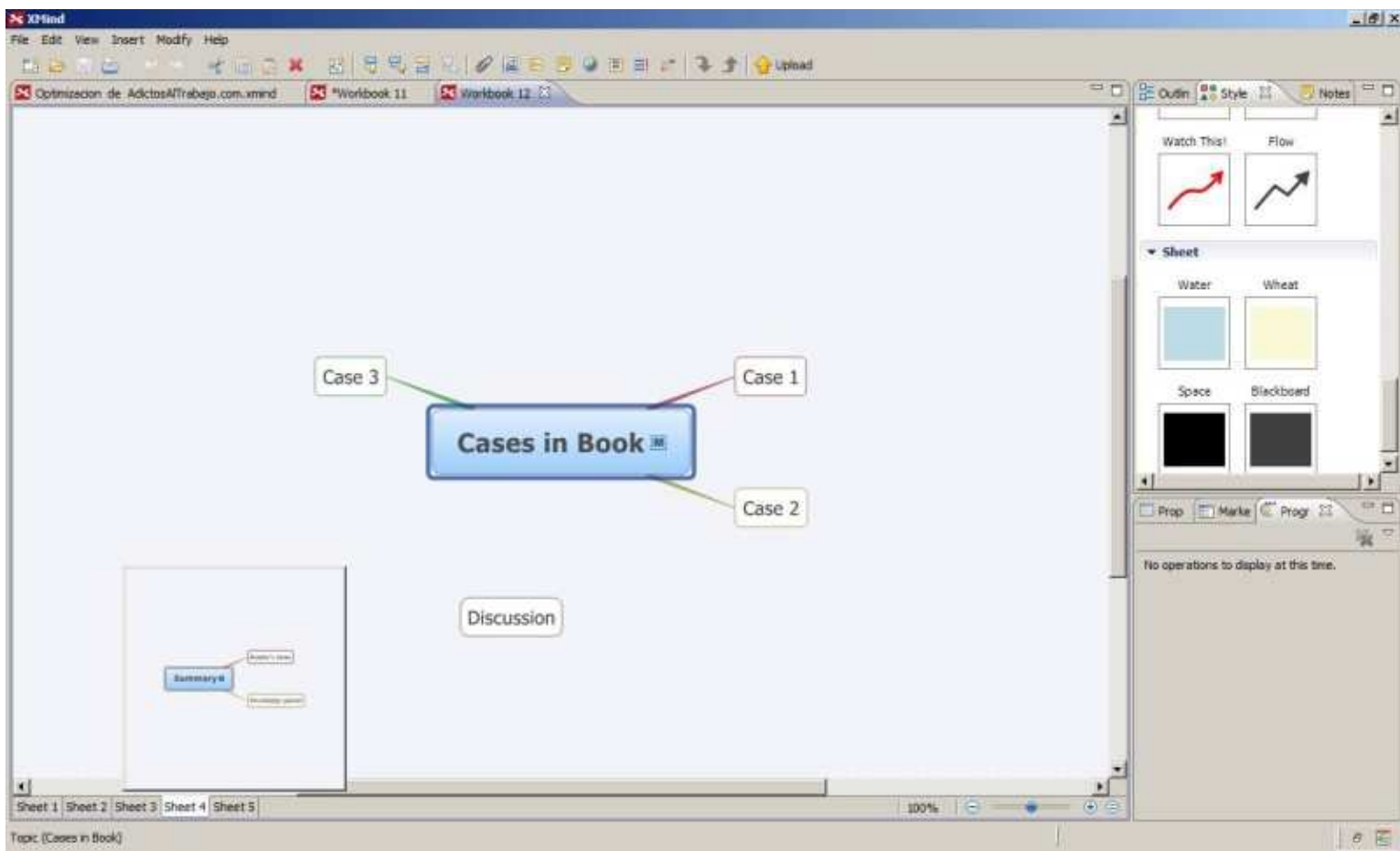
La segunda con los tópicos principales.



Los contenidos de los distintos capítulos.

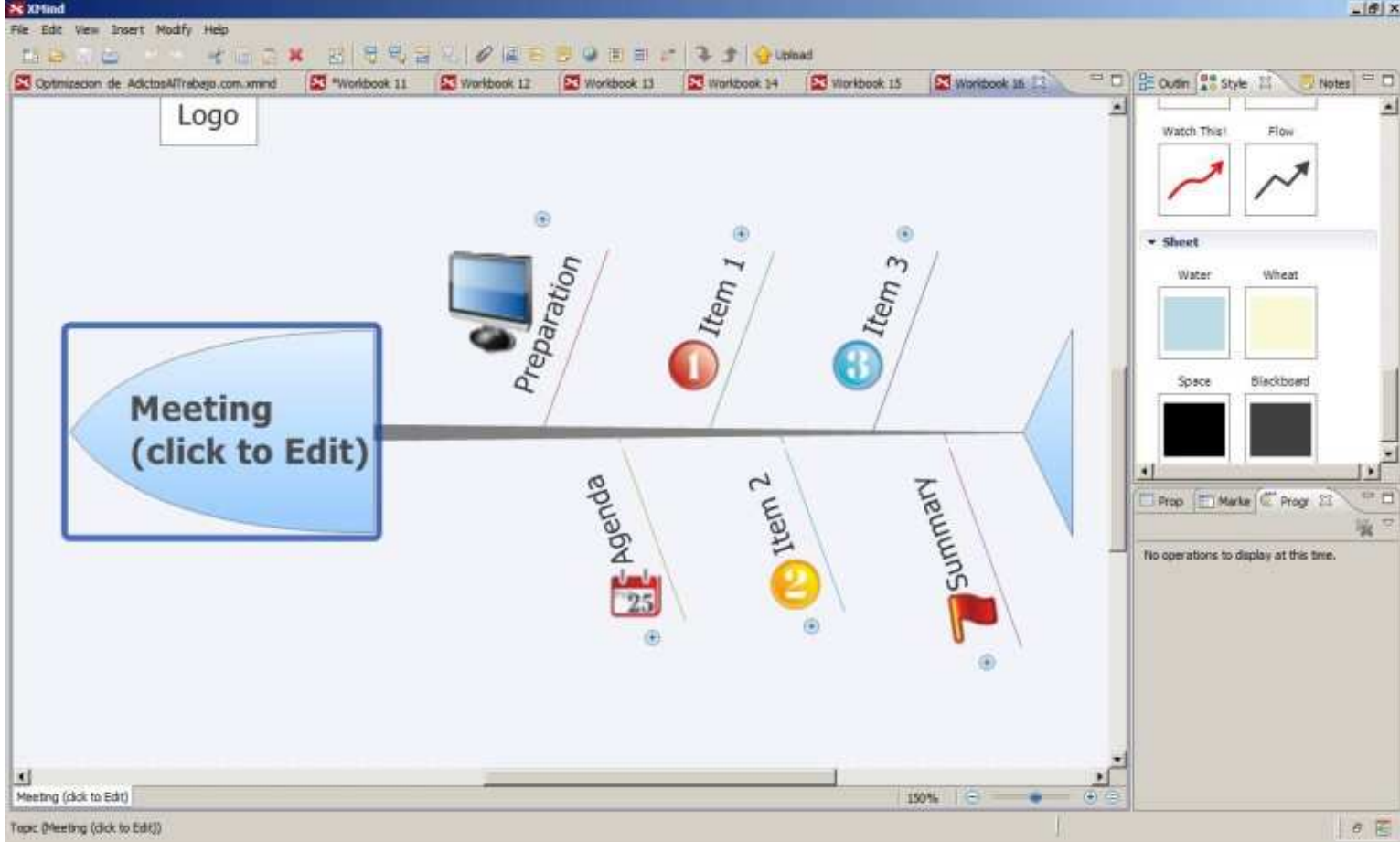


Ejemplos interesantes y sumario (miniaturizado en el último sheet)



Por último (aunque hay más) vemos el de meeting (reuniones).

Si os fijáis es un diagrama de pez que, aparte de para preparar las reuniones, es sumamente útil para encontrar solución a los problemas.



Bueno, otro producto más de calidad y gratuito. Os agradeceré cualquier otra sugerencia de producto.

¿Qué te ha parecido el tutorial? Déjanos saber tu opinión y vota!

Muy malo Malo Regular Bueno Muy bueno

☐ ☐ ☐ ☐ ☐

Votar

Anímate y coméntanos lo que pienses sobre este tutorial

Puedes opinar o comentar cualquier sugerencia que quieras comunicarnos sobre este tutorial; con tu ayuda, podemos ofrecerte un mejor servicio.

Nombre:

E-Mail:

Comentario:

Enviar comentario

[Texto Legal y condiciones de uso](#)

- Puedes inscribirte en nuestro servicio de notificaciones haciendo clic [aquí](#).
- Puedes firmar en nuestro libro de visitas haciendo clic [aquí](#).
- Puedes asociarte al grupo AdictosAlTrabajo en XING haciendo clic [aquí](#).
- Añadir a favoritos Technorati. Add to Technorati Favorites



Esta obra está licenciada bajo [licencia Creative Commons de Reconocimiento-No comercial-Sin obras derivadas 2.5](#)

Recuerda

Autentia te regala la mayoría del conocimiento aquí compartido (**Ver todos los tutoriales**). Somos expertos en: J2EE, Struts, JSF, C++, OOP, UML, UP, Patrones de diseño ... y muchas otras cosas.

¿Nos vas a tener en cuenta cuando necesites consultoría o formación en tu empresa?, ¿Vas a ser tan generoso con nosotros como lo tratamos de ser con vosotros?

Somos pocos, somos buenos, estamos motivados y nos gusta lo que hacemos ...

Autentia = Soporte a Desarrollo & Formación.

info@autentia.com

soluciones reales para su

neqoc

Tutoriales recomendados

Nombre	Resumen	Fecha	Visitas	Valoración	Votos	Pdf
Primeros pasos con Audacity: Un editor de sonido libre y multiplataforma.	En este tutorial daremos a conocer Audacity, un editor de sonido libre y multiplataforma.	2009-05-21	402	Muy bueno	2	
Introducción a TortoiseSVN	En este tutorial vamos a ver cómo interactuar de un modo sencillo con repositorios subversion a través de TortoiseSVN	2009-05-11	741	Bueno	8	
Instalación de Java Virtual Machine	Este tutorial cubre la instalación de una máquina virtual Java para personas recién iniciadas en esta tecnología	2009-03-03	2049	Bueno	16	
Edición de video MPEG2	Este tutorial pretende ser una sencilla y práctica guía para editar y "tunear" nuestros pequeños videos caseros con herramientas gratuitas pero muy efectivas.	2009-02-27	1314	Bueno	5	
Redimensionar Imagenes en Windows Vista	Instalación y uso de ImageResizer	2009-02-26	59	Muy bueno	1	
Manual Avanzado de Firebug	Firebug es una extensión gratuita para Mozilla Firefox especialmente diseñada para todos aquellos programadores que se dedican al desarrollo web. En este tutorial os enseñaremos en profundidad su funcionamiento.	2009-02-09	2649	Muy bueno	14	
Executor : Un programa para ejecutarlos a todos.	Nuestro amigo Victor nos enseña éste utilísimo programa para programar la ejecución de aplicaciones de manera sencilla y rápida	2009-01-19	1725	Muy bueno	6	
Introducción a Google Chart API	En este tutorial vamos a hablar sobre una nueva herramienta de Google llamada Google Chart API que nos permitirá la creación de gráficas en forma de imágenes PNG que podremos usar en nuestras aplicaciones web	2009-01-05	1622	Muy bueno	32	
Primeros pasos con Selenium IDE	Nuestro amigo y compañero Víctor nos enseña, para acabar bien el año, el uso de una herramienta muy interesante para la realización de pruebas sobre aplicaciones web	2008-12-31	2659	Bueno	30	
GrassGames eBook Reader: leer PDF en pantalla cómodamente	¿Cuántas veces hemos imprimido un documento PDF para leer, en ocasiones, sólo una parte... y una sola vez?¿O nos hemos dejado los ojos en la pantalla?.GrassGames eBook Reader nos propone otra alternativa mas barata que la primera opción y mas cómoda que	2008-10-31	2025	Bueno	8	

Nota:

Los tutoriales mostrados en este Web tienen como objetivo la difusión del conocimiento. Los contenidos y comentarios de los tutoriales son responsabilidad de sus respectivos autores. En algún caso se puede hacer referencia a marcas o nombres cuya propiedad y derechos es de sus respectivos dueños. Si algún afectado desea que incorporemos alguna reseña específica, no tiene más que solicitarlo. Si alguien encuentra algún problema con la información publicada en este Web, rogamos que informe al administrador rcanales@adictosaltrabajo.com para su resolución.