

¿Qué ofrece Autentia Real Business Solutions S.L?

Somos su empresa de **Soporte a Desarrollo Informático**.
Ese apoyo que siempre quiso tener...

1. Desarrollo de componentes y proyectos a medida



2. Auditoría de código y recomendaciones de mejora

3. Arranque de proyectos basados en nuevas tecnologías

1. Definición de frameworks corporativos.
2. Transferencia de conocimiento de nuevas arquitecturas.
3. Soporte al arranque de proyectos.
4. Auditoría preventiva periódica de calidad.
5. Revisión previa a la certificación de proyectos.
6. Extensión de capacidad de equipos de calidad.
7. Identificación de problemas en producción.



4. Cursos de formación (impartidos por desarrolladores en activo)

Spring MVC, JSF-PrimeFaces /RichFaces,
HTML5, CSS3, JavaScript-jQuery

Gestor portales (Liferay)
Gestor de contenidos (Alfresco)
Aplicaciones híbridas

Tareas programadas (Quartz)
Gestor documental (Alfresco)
Inversión de control (Spring)

Control de autenticación y
acceso (Spring Security)
UDDI
Web Services
Rest Services
Social SSO
SSO (Cas)

JPA-Hibernate, MyBatis
Motor de búsqueda empresarial (Solr)
ETL (Talend)

Dirección de Proyectos Informáticos.
Metodologías ágiles
Patrones de diseño
TDD

BPM (jBPM o Bonita)
Generación de informes (JasperReport)
ESB (Open ESB)

Estas en: [Inicio](#) [Tutoriales](#) Edición de vídeo para publicar en YouTube (II)

Ultimas Noticias

- » IX Charla Autentia - Android
- » Autentia Cycling Day
- » La conferencia Agile-Spain2010 ya está aquí ¿Te la vas a perder?
- » VIII Charla Autentia - Alfresco Community Edition
- » Plasma Cars - Las fotos
- » VII Charla Autentia: Pluto - Vídeos y Material
- » Nueva sección - Fotos con el libro
- » Estuvimos en el evento de Liferay en Madrid
- » VII Charla Autentia - Pluto

+Noticias Destacadas

- » IX Charla Autentia - Android
- » La conferencia Agile-Spain2010 ya está aquí ¿Te la vas a perder?
- » VIII Charla Autentia - Alfresco Community Edition
- » Plasma Cars - Las fotos

+Comentarios Cómic

+Enlaces

Catálogo de servicios Autentia



Triptico
(6,3 MB)



Cómic
(3,1 MB)

Tutorial desarrollado por



Miguel Monedero Rico

Director de Desarrollo de Negocio de Autentia

Ingeniero Superior de Telecomunicaciones (UPM) y Executive MBA por el Instituto de Empresa (2007). Perfil [LinkedIn](#) - [Xing](#)

Como seguramente sabréis, acabamos de publicar un [libro sobre la profesión informática y la dirección de proyectos y equipos](#)... y estaremos encantados de regalarlo a los

Directores de Sistemas, IT, RRHH con los que nos reunamos (Madrid) ... y a la persona de su empresa que nos ponga en contacto con ellos. Podéis contactarme [aquí](#).

Catálogo de servicios de Autentia

[Descargar \(6,2 MB\)](#)

[Descargar en versión comic \(3,1 MB\)](#)

[AdictosAlTrabajo.com](#) es el Web de difusión de conocimiento de [Autentia](#).



[Catálogo de cursos](#)

Acceso de usuarios registrados:

E-mail:

Contraseña:

[Entrar](#)

[Deseo registrarme](#)

[He olvidado mis datos de acceso](#)

Registra tu empresa:

Descubre las ventajas de registrar tu empresa en [AdictosAlTrabajo...](#)

[Registrar mi empresa](#)

[Listado de empresas ya registradas](#)

Fecha de creación del tutorial: 2009-02-26

[Share](#) |

Edición de vídeo para publicar en YouTube (II)

En esta segunda parte del tutorial de edición, vamos a añadir subtítulo y logos a nuestro vídeo, y a proceder a su publicación en YouTube.

Como recordaréis, ya tenemos nuestro vídeo en avi (Xvid), cortado, redimensionado, con los filtros aplicados y el audio corregido.

Para la segunda parte de la edición (subtitulado y logo) vamos a emplear un segundo programa, AVI ReComp, que podéis encontrar en:

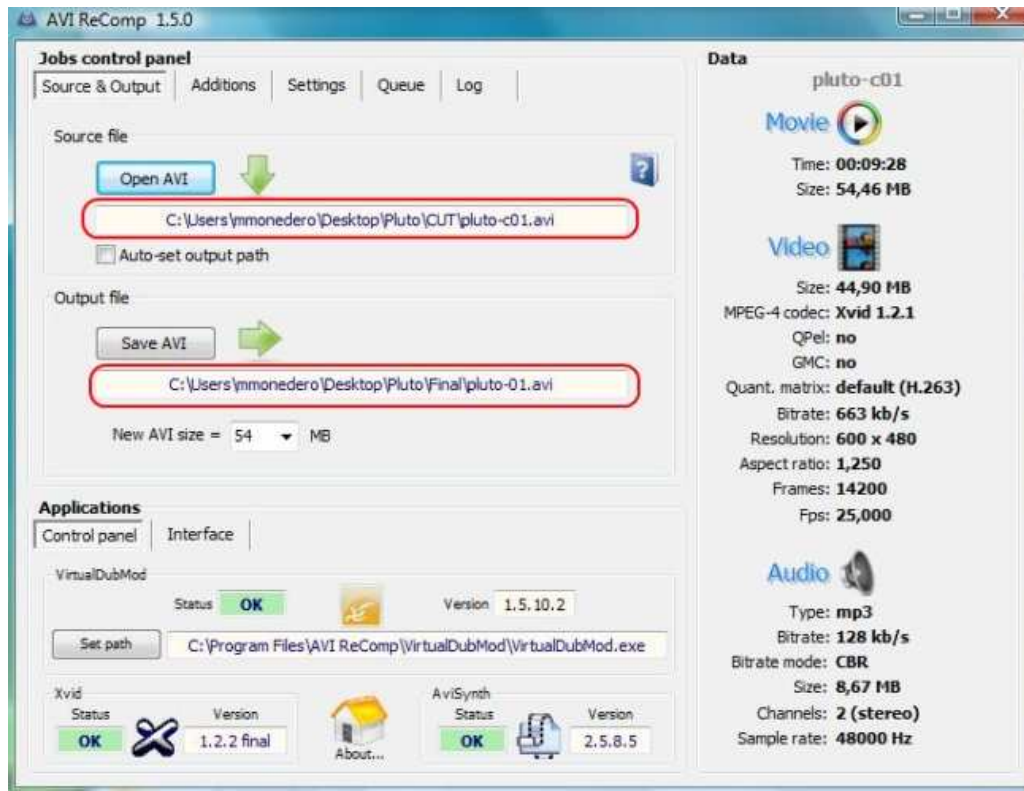


<http://www.avirecomp.com/>

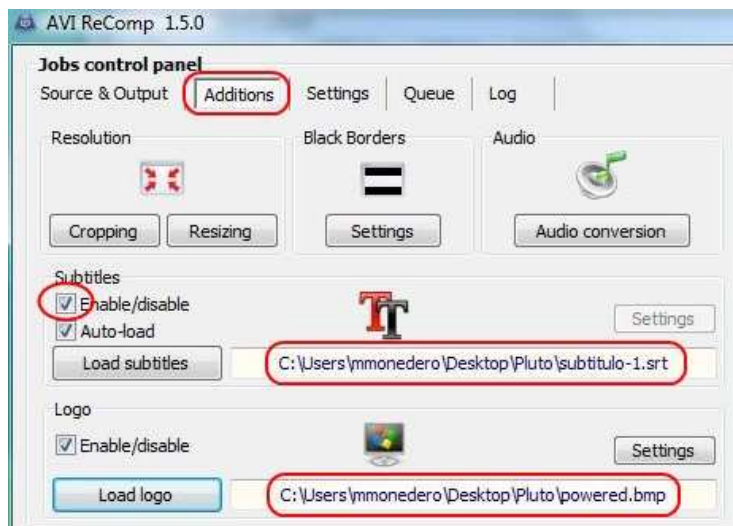
Nuevamente la instalación no tiene mayor misterio. Sólo un comentario: el instalable contiene también VirtualDubMod, AviSynth y Xvid, y los instalará si no los detecta.

Vamos a añadir a cada trozo que hemos generado antes unos segundos de subtítulos y de logo al comienzo.

Para ello, cargamos nuestro vídeo origen:



y en la pestaña *Additions*, añadimos el fichero de subtítulos y el de logo:



El fichero de subtítulos es un simple fichero de texto plano con formato .srt:

```
1
00:00:00,500 --> 00:00:10,000
22/04/10 - VII CHARLA AUTENTIA
PLUTO (01/11)
```

en el que indicamos el tiempo en el que aparece el subtítulo y en el que desaparece, así como el texto del mismo. Como veis, indicamos en el subtítulo de qué parte de la charla se trata, por lo que haremos un ficherito para cada parte.

Respecto al logo, debe estar en formato bmp para que lo reconozca el programa:



Pulsando en *Settings*, podremos elegir la posición, transparencia, comienzo y duración del logo:

2010-06-10
[Generación de Informes con JasperReports en PHP](#)

2010-06-07
[Introducción a BPMN](#)

2010-06-07
[Instalación Intalio Server](#)

2010-05-31
[JSF 2 Ajax y Bean Validation](#)

2010-05-27
[Instalación Intalio Designer](#)

2010-05-26
[Generar facturas electrónicas de manera gratuita](#)

2010-05-25
[Atajos de teclado más utilizados para Eclipse](#)

2010-05-24
[Botones para añadir eventos directamente a calendario \(Google Calendar y Outlook\)](#)

2010-05-24
[Procesar un fichero EDI con Talend](#)

2010-05-17
[Añadir botones para social bookmarking y sharing service.](#)

2010-05-17
[Intercomunicación entre portlets.](#)

2010-05-17
[Actualización de bugzilla a la versión 3.6.](#)

2010-05-11
[eCobertura y EclEmma: Plugins para la medición de cobertura del código.](#)

2010-05-11
[VirtualBox. Configuración de la conexión de red.](#)

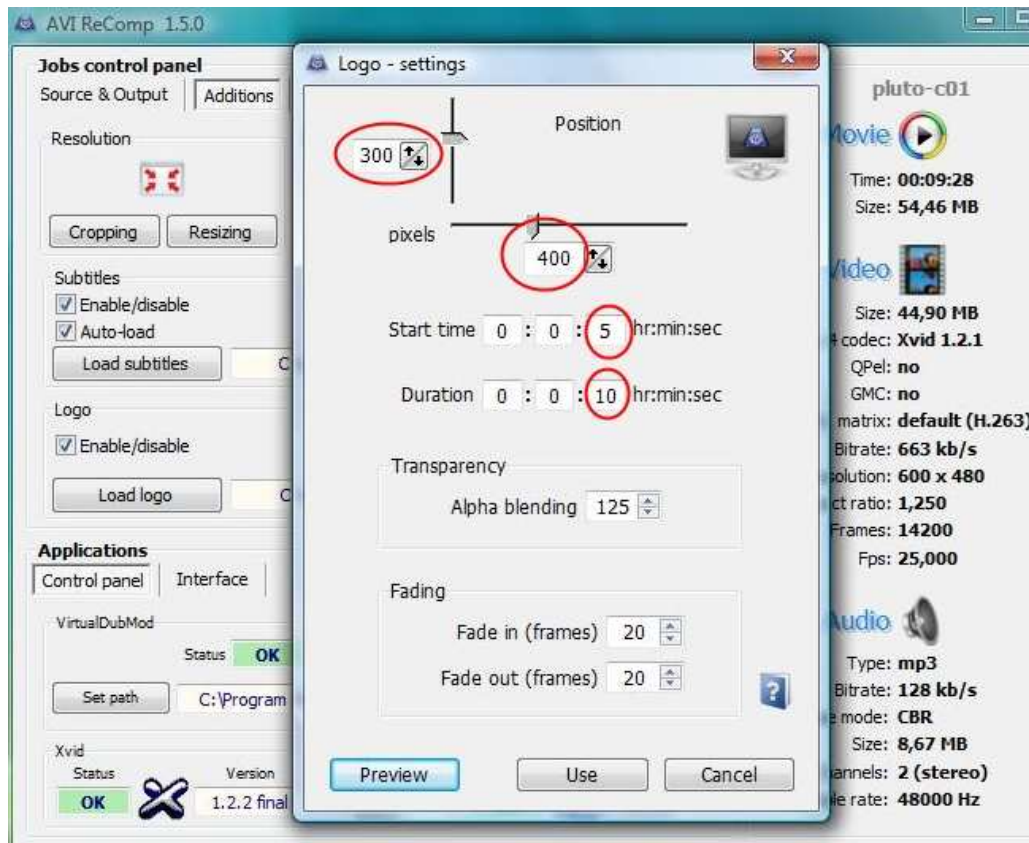
2010-05-11
[Múltiples datasources en JasperReports](#)

2010-05-10
[Utilización de arquetipos y plugins de LifeRay para Maven.](#)

2010-05-07
[Instalar un componente en Talend Open Studio \(TOS\)](#)

2010-05-06
[Talend Open Studio \(TOS\) 4.0](#)

2010-05-05
[Gestión de los Requisitos \(y](#)



y con la opción *Preview*, ver el resultado esperado antes de iniciar la conversión:



Para iniciar el proceso, vamos a la pestaña *Queue* y añadimos el trabajo a la cola (por defecto tiene el nombre del fichero de salida, sin extensión). Pulsando en *Start*, iniciará los trabajos que tenga encolados.

II) : los casos de uso

2010-05-05
[Gestión de los requisitos](#)

2010-05-04
[Declaración de IVA trimestral en la AEAT por Internet](#)

2010-05-04
[Certificados en Firefox \(FNMT y AEAT\)](#)

2010-04-26
[JCaptcha - Generación de Captchas en Java](#)

2010-04-23
[Instalar Puente PHP-Java en Tomcat](#)

2010-04-22
[AppWidget Android: Ejemplo usando BroadcastReceiver y Localización](#)

2010-04-20
[Facelets en JSF 2: sistema de plantillas y componentes por composición.](#)

2010-04-19
[DbVisualizer free version.](#)

2010-04-09
[Session Timeout en RichFaces, con el soporte de Jboss Seam.](#)

2010-04-08
[Jetspeed-2 de Apache Software Foundation](#)

2010-04-07
[Primeros pasos con Balsamiq Mockups](#)

2010-03-18
[Revisando los ejemplos de Cocos2d para iPhone.](#)

2010-03-16
[Organización de eventos con StageHQ](#)

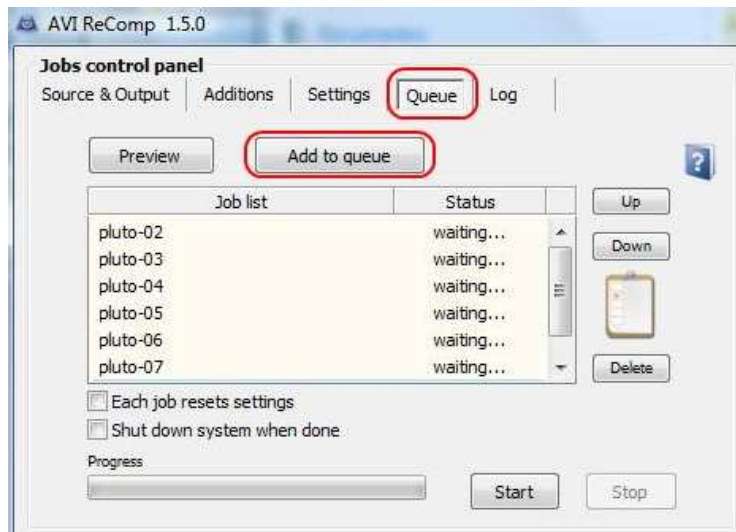
2010-03-15
[Retrasar la carga de Javascript con jQuery.getScript\(\).](#)

2010-03-15
[Optimización de páginas web con Page Speed.](#)

2010-03-09
[JSF 2 ya está aquí !!! The JSF Return, ahora más sencillo que nunca !!!](#)

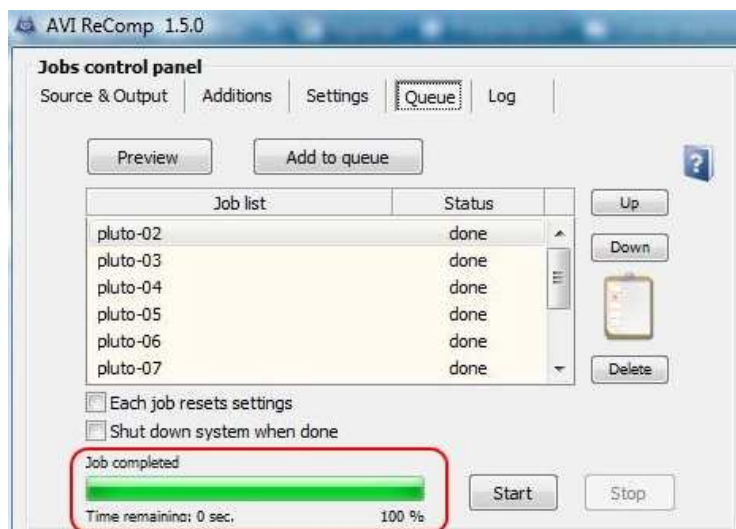
2010-03-08
[Instalación de tus programas en tu iPhone.](#)

2010-03-04

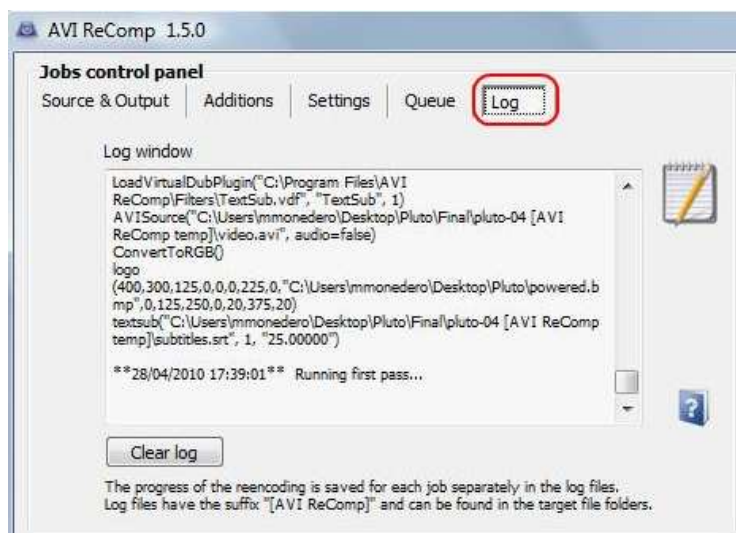


AVI ReComp está mucho más preparado para trabajar en batch que avidemux. Así, por ejemplo, mientras se realiza la conversión del primer fichero podréis ir generando el resto de trabajos. El programa mantendrá el logo que habéis cargado y las opciones del mismo, por lo que sólo necesitaréis cargar el fichero de subtítulos para cada nuevo trabajo.

Podréis ir observando el progreso en el indicador de la pestaña de *Queue*,



así como en la pestaña *Log*:



[Sacar Release de un proyecto con Maven](#)

2010-03-03
[Instalación de Subversion y Apache en Ubuntu](#)

2010-03-03
[Cómo instalar la JDK de SUN en Fedora Linux](#)

2010-03-02
[Creando un botón de compra de Paypal con datos cifrados](#)

2010-03-01
[Creación de un plugin de tipo hook en Liferay](#)

2010-03-01
[ScrumCards de Autentia en Android](#)

2010-02-25
[Creando la baraja de SCRUM de Autentia como aplicación para Android](#)

2010-02-25
[Instalar CentOS en Virtualbox con NetInstall](#)

2010-02-22
[Expresiones CRON](#)

Últimas ofertas de empleo

2010-04-28
[Comercial - Compras - CORDOBA.](#)

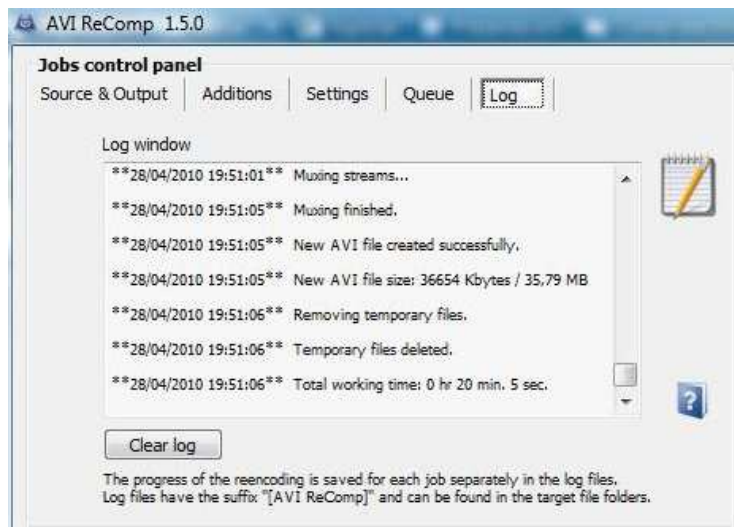
2010-04-25
[Otras Sin catalogar - MADRID.](#)

2010-04-25
[Atención a cliente - Call Center - MADRID.](#)

2010-04-21
[Comercial - Ventas - MADRID.](#)

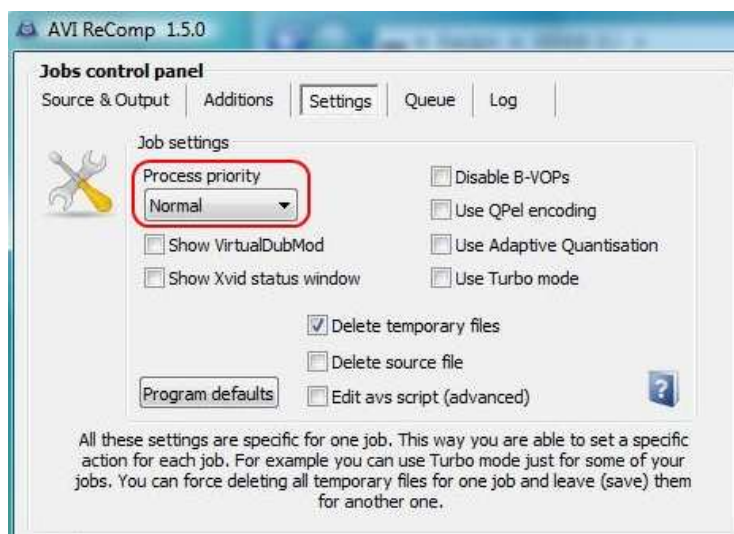
2009-06-25
[Atención a cliente - Call Center - BARCELONA.](#)

Anuncios Google

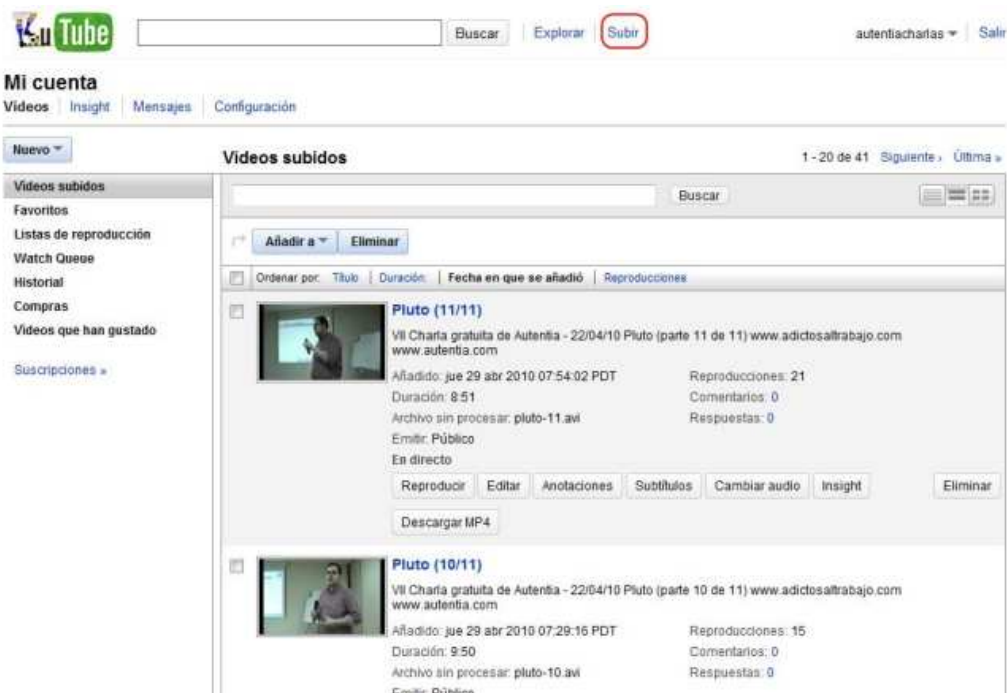


(los logs se guardan también en la carpeta destino de los ficheros).

Al igual que con avidemux, podemos indicarle que apague el ordenador tras finalizar los trabajos (en la pestaña *Queue*), así como modificar la prioridad de ejecución (en *Settings*):



Una vez añadidos los subtítulos y logos, vamos a subir nuestros vídeos a YouTube (no tiene mayor misterio, salvo la paciencia necesaria):



Y a crear una lista de reproducción, para facilitar el visionado:

Mi cuenta

Videos | Insight | Mensajes | Configuración

Nuevo ▾

Videos subidos

Favoritos

Listas de reproducción

Watch Queue

Historial

Compras

Videos que han gustado

Suscripciones >

Videos subidos

« Primera » Anterior 21 - 40 de 58 Siguiente » Última »

Buscar

Añadir a ▾ Eliminar

Añadir los videos seleccionados a:

Lista(s) de reproducción

☐ Mapeos en Hibernate

☐ Probando con Marick


☒ Pluto

☐ Alfresco Community Edition

Añadir a lista de reproducción o cancelar

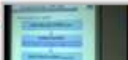
Descargar MP4

☒



Pluto (07/11)
VII Charla gratuita de Autentia - 22/04/10 Pluto (parte 7 de 11) www.adictosaltrabajo.com
www.autentia.com
Añadido: jue 29 abr 2010 06:29:02 PDT
Duración: 9:56
Archivo sin procesar: pluto-07.avi
Emitir: Público
En directo
Reproducir Editar Anotaciones Subtítulos Cambiar audio Insight Eliminar
Descargar MP4

☒



Pluto (06/11)
VII Charla gratuita de Autentia - 22/04/10 Pluto (parte 6 de 11) www.adictosaltrabajo.com
www.autentia.com

Reproducciones: 12

Comentarios: 0

Respuestas: 0

Subtítulos Cambiar audio Insight Eliminar

Mi cuenta

Videos | Insight | Mensajes | Configuración

Nuevo ▾

Videos subidos

Favoritos

Listas de reproducción

Alfresco Community Edition

Mapeos en Hibernate

Pluto

Probando con Marick

Watch Queue

Historial

Compras

Videos que han gustado

Suscripciones >

Pluto

« Volver a mi canal »

Editar información de lista de reproducción Eliminar lista de reproducción

Añadir a ▾ Suprimir Reproducir todos Compartir esta lista de reproducción

Videos recomendados en función de esta lista de reproducción

	Puesto	Título	Hora	Añadida	Reproducción
<input type="checkbox"/>	1	 Pluto (01/11)	9:28	29/04/2010	213
<input type="checkbox"/>	2	 Pluto (02/11)	9:49	29/04/2010	43
<input type="checkbox"/>	3	 Pluto (03/11)	9:55	29/04/2010	19
<input type="checkbox"/>	4	 Pluto (04/11)	9:51	29/04/2010	19
<input type="checkbox"/>	5	 Pluto (05/11)	9:52	29/04/2010	13
<input type="checkbox"/>	6	 Pluto (06/11)	10:00	29/04/2010	21

Una vez creada la lista de reproducción, la incluimos en la noticia resumen de la charla:

```
<object width="480" height="385"><param name="movie"
value="http://www.youtube.com/p/3BBE8EC87FF336AB&hl=es&fs=1"></param>
<embed src="http://www.youtube.com/p/3BBE8EC87FF336AB&hl=es&fs=1" type="application/x-shockwave-flash" width="480"
height="385">
</embed></object>
```



Y listo.

Podéis ver el resultado en: <http://www.adictosaltrabajo.com/detalle-noticia.php?noticia=232>

Espero que os resulte útil.

[Share](#) |

¿Qué te ha parecido el tutorial? Déjanos saber tu opinión y ivota!

Muy malo Malo Regular Bueno Muy bueno

(Sólo para usuarios registrados)

[» Regístrate y accede a esta y otras ventajas «](#)

Anímate y coméntanos lo que pienses sobre este tutorial

Puedes opinar o comentar cualquier sugerencia que quieras comunicarnos sobre este tutorial; con tu ayuda, podemos ofrecerte un mejor servicio.

(Sólo para usuarios registrados)

[» Regístrate y accede a esta y otras ventajas «](#)

Autor

Mensaje de usuario registrado

- Puedes inscribirte en nuestro servicio de notificaciones [haciendo clic aquí](#).
- Puedes firmar en nuestro libro de visitas [haciendo clic aquí](#).
- Puedes asociarte al grupo AdictosAlTrabajo en XING [haciendo clic aquí](#).
- Añadir a favoritos Technorati.  ADD THIS BLOG TO MY **Technorati FAVORITES**



Esta obra está licenciada bajo [licencia Creative Commons de Reconocimiento-No comercial-Sin obras derivadas 2.5](#)

Recuerda

Autentia te regala la mayoría del conocimiento aquí compartido ([Ver todos los tutoriales](#)). Somos expertos en: J2EE, Struts, JSF, C++, OOP, UML, UP, Patrones de diseño ... y muchas otras cosas.

¿Nos vas a tener en cuenta cuando necesites consultoría o formación en tu empresa?, ¿Vas a ser tan generoso con nosotros como lo tratamos de ser con vosotros?

Somos pocos, somos buenos, estamos motivados y nos gusta lo que hacemos ...

Autentia = Soporte a Desarrollo & Formación.

info@autentia.com



Tutoriales recomendados

Nombre	Resumen	Fecha	Visitas	Valoración	Votos	Pdf
Primeros pasos en comunidad	Hace ya mucho tiempo que decidí que no iba a ser la primera persona que "comprase" las cosas que salen. Me gusta ser del grupo que trabaja con las cosas cuando alguien me las cuenta o "cuando ya hay libros en castellano".	2010-06-14	14	-	-	
Edición de vídeo para publicar en YouTube (I)	En este tutorial vamos a ver de forma sencilla cómo podemos editar vídeo: peso, formato, audio, subtitulado, logos... para su publicación en YouTube, con las restricciones de tamaño y duración que ello impone.	2010-06-11	128	-	-	
Generar facturas electrónicas de manera gratuita	Últimamente se oye hablar mucho de factura electrónica, sin embargo aún existe un gran desconocimiento alrededor de ella. Una factura electrónica es el equivalente a la factura tradicional en papel, esto es, cuenta con la misma validez legal.	2010-05-26	873	-	-	
Atajos de teclado más utilizados para Eclipse	Rompiendo un poco la línea de mis tutoriales, voy a realizar éste en el que enseño pequeños trucos (atajos) para realizar con el entorno de desarrollo de Eclipse con los que nos ahorraremos tiempo y seguramente muchos quebraderos de cabeza.	2010-05-25	720	-	-	
Botones para añadir eventos directamente a calendario (Google Calendar y Outlook)	Continuando con nuestra intención de añadir cada vez más funcionalidad y complementos a nuestras noticias en Adictos, vamos a ver cómo incluir unos botones que permitan al lector añadir un evento rápidamente a su calendario (Google Calendar o Outlook).	2010-05-24	478	-	-	
Añadir botones para social bookmarking y sharing service.	Recientemente hemos descubierto la existencia del servicio de "Social bookmarking y sharing" o lo que es lo mismo, introducir marcadores sociales y poder compartir enlaces en internet.	2010-05-17	415	Muy bueno	1	
Certificados en Firefox (FNMT y AEAT)	En este tutorial vamos a ver cómo podemos instalar los certificados raíz de la FNMT para que por fin podamos realizar nuestras declaraciones online con Hacienda en Firefox, sin desesperarnos y finalmente saltar al Internet Explorer.	2010-05-04	1037	Muy bueno	1	
Declaración de IVA trimestral en la AEAT por Internet	En este tutorial vamos a ver cómo hacer la declaración de IVA trimestral usando el modelo 303 en la web de la Agencia Tributaria.	2010-05-04	715	Muy bueno	1	
Creando un botón de compra de Paypal con datos cifrados	En este tutorial vamos a ver cómo podemos añadir a nuestra web un botón de compra mediante Paypal, en el que los datos que enviamos a Paypal estén cifrados y firmados, de forma que nadie pueda ver ni modificar esa información.	2010-03-02	2439	Muy bueno	1	
Recursos Freeware	Más que un tutorial, este documento pretende simplemente proporcionar recursos para encontrar software gratuito (freeware) para vuestras necesidades particulares (o empresariales).	2010-02-19	2070	-	-	

Nota:

Los tutoriales mostrados en este Web tienen como objetivo la difusión del conocimiento. Los contenidos y comentarios de los tutoriales son responsabilidad de sus respectivos autores. En algún caso se puede hacer referencia a marcas o nombres cuya propiedad y derechos es de sus respectivos dueños. Si algún afectado desea que incorporemos alguna reseña específica, no tiene

más que solicitarlo. Si alguien encuentra algún problema con la información publicada en este Web, rogamos que informe al administrador rcanales@adictosaltrabajo.com para su resolución.