

# ¿Qué ofrece Autentia Real Business Solutions S.L?

Somos su empresa de **Soporte a Desarrollo Informático**.  
 Ese apoyo que siempre quiso tener...

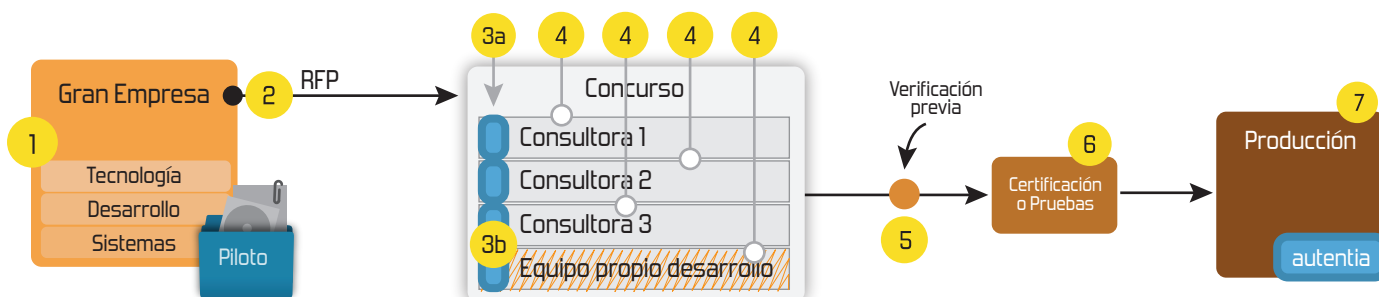
## 1. Desarrollo de componentes y proyectos a medida



## 2. Auditoría de código y recomendaciones de mejora

## 3. Arranque de proyectos basados en nuevas tecnologías

1. Definición de frameworks corporativos.
2. Transferencia de conocimiento de nuevas arquitecturas.
3. Soporte al arranque de proyectos.
4. Auditoría preventiva periódica de calidad.
5. Revisión previa a la certificación de proyectos.
6. Extensión de capacidad de equipos de calidad.
7. Identificación de problemas en producción.



## 4. Cursos de formación (impartidos por desarrolladores en activo)

Spring MVC, JSF-PrimeFaces /RichFaces,  
 HTML5, CSS3, JavaScript-jQuery

Gestor portales (Liferay)  
 Gestor de contenidos (Alfresco)  
 Aplicaciones híbridas

Tareas programadas (Quartz)  
 Gestor documental (Alfresco)  
 Inversión de control (Spring)

Control de autenticación y  
 acceso (Spring Security)  
 UDDI  
 Web Services  
 Rest Services  
 Social SSO  
 SSO (Cas)

JPA-Hibernate, MyBatis  
 Motor de búsqueda empresarial (Solr)  
 ETL (Talend)

Dirección de Proyectos Informáticos.  
 Metodologías ágiles  
 Patrones de diseño  
 TDD

BPM (jBPM o Bonita)  
 Generación de informes (JasperReport)  
 ESB (Open ESB)



# adictos al trabajo

autentia

business solutions

patrocinado por  
iEDados

**E-mail:**

**Contraseña:**

[Deseo registrarme](#) [Entrar](#)  
[He olvidado mis datos de acceso](#)

[Inicio](#) [Quiénes somos](#) [Tutoriales](#) [Formación](#) [Comparador de salarios](#) [Comentar libro](#) [Charlas](#) [Más](#)

❖ Estas en:  
[Inicio](#) [Tutoriales](#) PMBOK (Project Management Body of Knowledge) v4.0



DESARROLLADO POR:  
Roberto Canales Mora  
   

**Creador y propietario de** [AdictosAlTrabajo.com](http://AdictosAlTrabajo.com),  
**Director General de** Autentia S.L., **Ingeniero Técnico de Telecomunicaciones y Executive MBA por el Instituto de Empresa 2007. Twitter:** @rcanalesmora

**Experto en formación en:** Dirección de proyectos informáticos, análisis y diseño UML, arquitectura Web, patrones de diseño y JEE a todos los niveles.

Puedes consultar mi CV y alguna de mis primeras aplicaciones (de los 90) [aquí](#)

**Fecha de publicación del tutorial: 2010-07-09**

Descargar TUTORIAL



**Vota este TUTORIAL** (Tienes que estar registrado para votar.)

Share |

# PMBOK (Project Management Body of Knowledge) v4.0

En [Autentia](#), no sólo impartimos cursos técnicos sino que también impartimos decenas de cursos relacionados con la **dirección de proyectos y gestión eficiente de equipos**. Como prueba de ello podéis ver que tenemos un libro entero publicado al respecto. [\[Más información\]](#). [\[Otras publicaciones de Autentia\]](#)

Este tutorial voy a hacerlo de un modo muy particular y aunque va a tener poco escrito, si va a ser largo porque va a tener mucho hablado, que es más rápido y da menos pereza. Ya os digo que el próximo libro lo hago así.

Dirigir proyectos en una profesión en si misma y requiere formación específica. El **PMBOK [base de conocimiento en la dirección de proyecto]** es un punto de referencia (como otros muchos) para darnos cuenta de la dimensión de la tarea.

La obra es un punto de comienzo pero recordar eso de que "formar no es como llenar un cubo sino como encender una llama". Como siempre que hago un esfuerzo hay que dejar un tangible ... disciplina es la base del éxito dirigiendo cualquier cosa.

Seguir el PMBOK y trabajar con **metodologías ágiles** no es incompatible y alguna referencia haremos al respecto. Os animo a profundizar en el tema.


## Bueno, a la faena.

El PMBOK define que hay 5 grupos de procesos (no secuenciales):


Catálogo de servicios  
[Autentia](#)

## Últimas Noticias

 Estrenamos nuevo aspecto en [AdictosAlTrabajo](#)

 X Charla Autentia - Primeros pasos con Talend

 IX Charla Autentia - Android - Vídeos y Material


 Creamos el grupo amigos de [AdictosAlTrabajo](#) en Facebook




iiiiESPAAAAAAAAAAAAAAAAAAAA


 [Histórico de NOTICIAS](#)

## Últimos Tutoriales del Autor

 Integrando tus redes sociales con HootSuite



 Primeros pasos en comunidad

 Primeros pasos con Balsamiq Mockups

 Revisando los ejemplos de Cocos2d para iPhone.

 Instalación de tus programas en tu iPhone.

Últimos Tutoriales  
Categoría

-  Gestión de los Requisitos (y II) : los casos de uso
-  Gestión de los requisitos
-  Patrón Visitor con commons-collections y sus Closures
-  Instalar OpenESB 2.1 e Introducción
-  Cómo conseguir que Subversion avise a Hudson para lanzar una build

Últimas ofertas de empleo

- 2010-04-28  Comercial - Compras - CORDOBA.
- 2010-04-25  Otras Sin catalogar - MADRID.
- 2010-04-25  Atención a cliente - Call Center - MADRID.
- 2010-04-21  Comercial - Ventas - MADRID.
- 2009-06-25  Atención a cliente - Call Center - BARCELONA.

 Roberto Canales Mora  
rcanalesmora

Experimentando con podcast/livecribe: PMBOK (Project Management Body of Knowledge) v4.0: <http://bit.ly/asYa7s> via @addthis  
30 seconds ago

@autentia Ya tenemos Twitter de Autentia  
18 hours ago

@jmbeas Hola majo: si son DVDs entiendo que no lo queremos para nada. Lo tenemos en un disco duro.  
2 days ago

@jmbeas No se a que te refieres  
3 days ago

 Join the conversation

## Inicio

- 4.1 Desarrollar el acta de constitución.
- 10.1 Identificar a los interesados.

## Planificación.

- 4.2 Desarrollar el plan de dirección de proyecto.
- 5.1 Recoger requisitos.
- 5.2 Definir el alcance.
- 5.3 Crear el edt.
- 6.1 Definir las actividades.
- 6.2 Secuenciar las actividades.
- 6.3 Estimar los recursos de las actividades.
- 6.4 Estimar las duración de las actividades.
- 6.5 Desarrollar el cronograma.
- 7.1 Estimar los costes.
- 7.2 Determinar el presupuesto.
- 8.1 Planificar la calidad.
- 9.1 Desarrollar el plan de recursos humanos.
- 10.2 Planificar las comunicaciones.
- 11.1 Planificar la gestión de riesgos.
- 11.2 Identificar riesgos.
- 11.3 Realizar el análisis cualitativo de riesgos.
- 11.4 Realizar el análisis cuantitativo de riesgos.
- 11.5 Planificar la respuesta ante los riesgos.
- 12.1 Planificar las adquisiciones.

Ejecución.

	<ul style="list-style-type: none"><li>• 4.3 Dirigir y gestionar la ejecución del proyecto.</li><li>• 8.2 Realizar el aseguramiento de la calidad.</li><li>• 9.2 Adquirir el equipo de proyecto.</li><li>• 9.3 Desarrollar el equipo de proyecto.</li><li>• 9.4 Dirigir el equipo de proyecto.</li><li>• 10.3 Distribuir la información.</li><li>• 10.4 Gestionar las expectativas de los interesados.</li><li>• 12.2 Efectuar las adquisiciones.</li></ul>
--	------------------------------------------------------------------------------------------------------------------------------------------------------------------------------------------------------------------------------------------------------------------------------------------------------------------------------------------------------------------------------------------------------------------------------------------------------------

Supervisión y control.

	<ul style="list-style-type: none"><li>• 4.4 Monitorizar y controlar el trabajo.</li><li>• 4.5 Realizar el control integrado de cambios.</li><li>• 5.4 Verificar el alcance.</li><li>• 5.5 Controlar el alcance.</li><li>• 6.6 Controlar el cronograma.</li><li>• 7.3 Controlar los costes.</li><li>• 8.3 Realizar el control de la calidad.</li><li>• 10.5 Informar del rendimiento.</li><li>• 11.6 Monitorizar y controlar los riesgos.</li><li>• 12.3 Administrar las adquisiciones.</li></ul>
--	--------------------------------------------------------------------------------------------------------------------------------------------------------------------------------------------------------------------------------------------------------------------------------------------------------------------------------------------------------------------------------------------------------------------------------------------------------------------------------------------------

Cierre.

	<ul style="list-style-type: none"><li>• 4.6 Cerrar el proyecto o fase.</li><li>• 12.4 Cerrar las adquisiciones.</li></ul>
--	---------------------------------------------------------------------------------------------------------------------------

Búscanos en Facebook



**Roberto Canales**  
en Facebook

Me gusta

Roberto Canales en Facebook tiene 2 admiradores



Roberto



Angel

 Plug-in social de Facebook

Bueno, espero que os haya gustado el formato aunque todavía estoy experimentando en ello. Creo que si tiene éxito me animaré a hacer muchos más y más asiduamente.

Anímate y coméntanos lo que pienses sobre este **TUTORIAL:**

Puedes opinar o comentar cualquier sugerencia que quieras comunicarnos sobre este tutorial; con tu ayuda, podemos ofrecerte un mejor servicio.

Enviar comentario

(Sólo para usuarios registrados)

» **Regístrate** y accede a esta y otras ventajas «

**Autor**

**Mensaje de usuario registrado**