

¿Qué ofrece Autentia Real Business Solutions S.L?

Somos su empresa de **Soporte a Desarrollo Informático**.
Ese apoyo que siempre quiso tener...

1. Desarrollo de componentes y proyectos a medida



2. Auditoría de código y recomendaciones de mejora

3. Arranque de proyectos basados en nuevas tecnologías

1. Definición de frameworks corporativos.
2. Transferencia de conocimiento de nuevas arquitecturas.
3. Soporte al arranque de proyectos.
4. Auditoría preventiva periódica de calidad.
5. Revisión previa a la certificación de proyectos.
6. Extensión de capacidad de equipos de calidad.
7. Identificación de problemas en producción.



4. Cursos de formación (impartidos por desarrolladores en activo)

Spring MVC, JSF-PrimeFaces /RichFaces,
HTML5, CSS3, JavaScript-jQuery

Gestor portales (Liferay)
Gestor de contenidos (Alfresco)
Aplicaciones híbridas

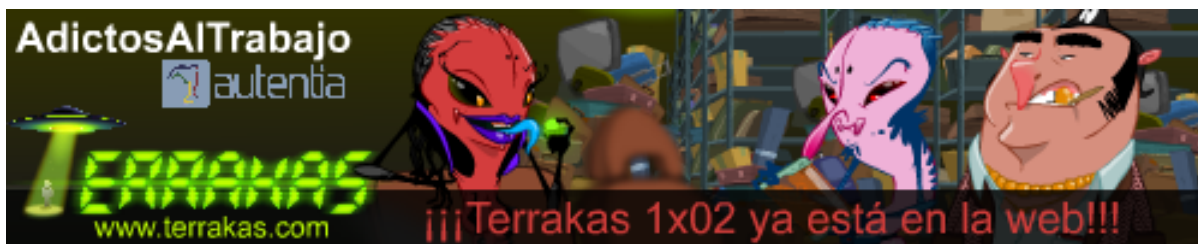
Tareas programadas (Quartz)
Gestor documental (Alfresco)
Inversión de control (Spring)

Control de autenticación y
acceso (Spring Security)
UDDI
Web Services
Rest Services
Social SSO
SSO (Cas)

JPA-Hibernate, MyBatis
Motor de búsqueda empresarial (Solr)
ETL (Talend)

Dirección de Proyectos Informáticos.
Metodologías ágiles
Patrones de diseño
TDD

BPM (jBPM o Bonita)
Generación de informes (JasperReport)
ESB (Open ESB)



[Inicio](#) [Quiénes somos](#) [Tutoriales](#) [Formación](#) [Comparador de salarios](#) [Nuestro libro](#) [Charlas](#)

» Estás en: [Inicio](#) [Tutoriales](#) [Gmail - Sesión Múltiple](#)



Director de Desarrollo de Negocio de Autentia

Ingeniero Superior de Telecomunicaciones (UPM) y Executive MBA por el Instituto de Empresa (2007). Perfil [LinkedIn](#) - [Xing](#)

Twitter: [@mmonede](#)

En [Autentia](#) ofrecemos servicios de soporte a desarrollo, factoría y formación. Si queréis saber más sobre nosotros, podéis contactarme en miguel.monedero@autentia.com. Estaré encantado de visitaros en vuestra empresa y contaros lo que hacemos y cómo podemos ayudaros... y además regalaros nuestro libro.

[Ver tutoriales de Miguel Monedero Rico](#)

DESARROLLADO POR:



Miguel Monedero Rico



emagister.com

Más de



**cursos gratuitos
subvencionados**

Descubre cómo **formarte sin p**

Fecha de publicación del tutorial: 2012-01-30

Tutoria

Inicio de sesión múltiple en cuentas de Google

Índice de contenidos

- [1. Introducción](#)
- [2. El inicio de sesión múltiple](#)
- [3. Cuentas de Google, Google Apps y limitaciones](#)
- [4. Conclusión](#)

Este tutorial está escrito usando el siguiente entorno:

- **Hardware:** Portátil MacBook Pro (Intel Core2 Duo 2,53 GHz, 8 GB RAM)
- **Sistema Operativo:** Mac OS X 10.6.8 Snow Leopard
- **Mozilla Firefox 9.0.1**

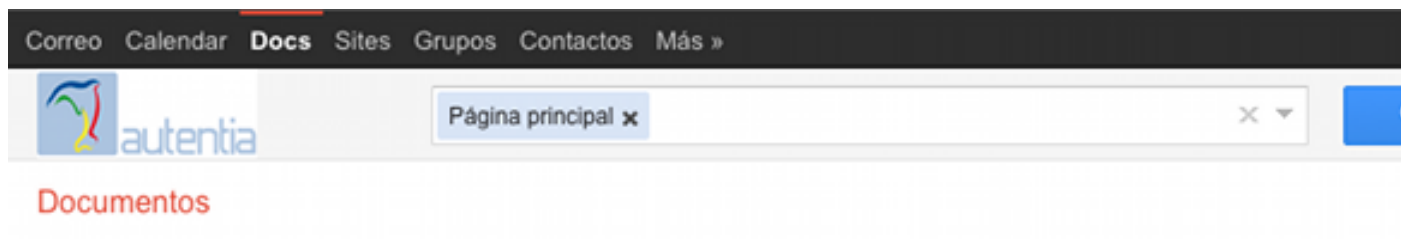
1. Introducción

Hace no mucho, nuestro compañero Álvaro publicó un tutorial sobre como manejar [varias cuentas de Gmail en Chrome](#) perfiles múltiples ofrecida por Chrome Dev. Si no necesitáis usar dos perfiles separados y únicamente os interesa saltar de Gmail (o Calendar, Google Docs, ...), el propio Google os ofrece una forma muy sencilla de hacerlo: **el inicio de sesión múltiple**.

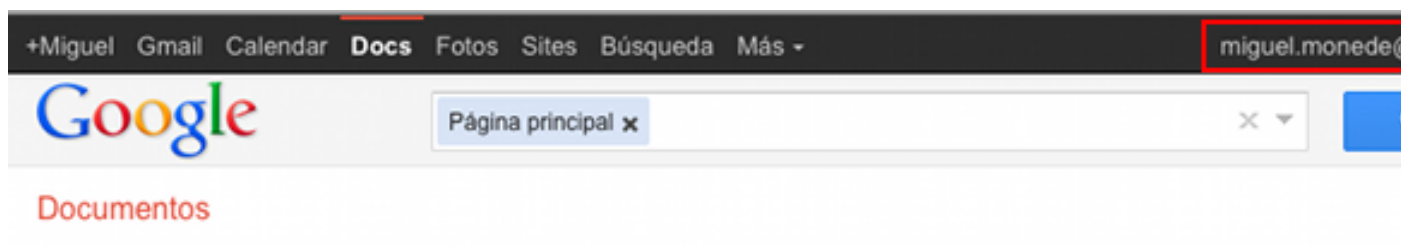
En este tutorial veremos esta solución de Google para manejar diferentes cuentas en una sola sesión, sin necesidad de navegadores diferentes.

En mi caso, no preciso de esta solución para mis cuentas de Gmail, ya que leo el correo desde una aplicación externa e imprescindible para la gestión de cuentas diferentes de Google Docs (personal y profesional) y en ocasiones del Calendar.

Antes lo solucionaba con el uso de dos navegadores (Firefox y Chrome) con sesiones en cada una de las cuentas. Ahora, con el inicio de sesión múltiple de Google, puedo pasar de



a



dentro del mismo navegador (y perfil) en sólo dos clicks.

Vamos a ver cómo hacerlo.

2. El inicio de sesión múltiple

Con el inicio de sesión múltiple habilitado, podemos simplemente hacer clic en nuestra dirección de correo electrónico para cambiar de una cuenta a otra en varios productos de Google.

Para activarla, una vez hemos entrado en la que será nuestra cuenta inicial, pulsamos en nuestra dirección de mail, y a continuación:

miguel.monedero@autentia.com 

Miguel Monedero
miguel.monedero@autentia.com

[Perfil](#)

[Configuración de cuenta](#)

[Privacidad](#)

Esta cuenta la gestiona autentia.com.
[Más información](#)

[Salir](#)

Pulsamos en *Inicio de sesión múltiple*:

 **cuentas**

Cuentas

[Vista general de la cuenta](#)
[Productos](#)
[Perfil y privacidad](#)
[Google+](#)
[Idioma](#)
[Liberación de datos](#)



Miguel Monedero
[Editar perfil](#)

Seguridad

Contraseña	Cambiar contraseña
Inicio de sesión múltiple	Desactivado Editar
Autorización de aplicaciones y de sitios	Editar 
Verificación en dos pasos	Activada Editar 

Y vemos la información que nos ofrece Google sobre esta funcionalidad. Aquí podéis ver los productos que cubre y las las comentaremos más adelante:

Acceso múltiple a Cuentas de Google

⚠ Esta es una funcionalidad avanzada. Lee la información que te proporcionamos antes de habilitar inicio de sesión múltiple.

Cuando el inicio de sesión está habilitado, puedes hacer clic en la flecha junto a tu dirección de correo electrónico (en la parte superior derecha) para cambiar de una cuenta a otra en estos productos de Google:

Calendar
Código
Finanzas
Gmail

Google Moderator
Google+
iGoogle
Noticias

Reader
Sites
Voice

Cuentas de Google Apps: Docs [\[?\]](#)

☐ **Activado - Uso de varias cuentas de Google en el mismo navegador web**

Selecciona los cuadros para confirmar que sabes cómo utilizar el inicio de sesión múltiple.

- ☐ La cuenta que estás utilizando se muestra en la parte superior de la mayoría de los productos de Google o en la parte inferior en los dispositivos móviles. Comprueba que estás utilizando la cuenta adecuada en cada momento.
- ☐ No todos los productos de Google permiten el uso de varias cuentas. Cuando cambies de un producto a otro de Google, la cuenta que estás utilizando en ese momento probablemente cambie.
- ☐ Los productos de Google no mencionados te redirigirán a la primera cuenta con la que hayas iniciado sesión en el navegador web que estás utilizando.

[Más información](#) para utilizar varias cuentas en los productos de Google.

☒ **Desactivado - Uso de una cuenta de Google en un navegador web**

Guardar

Cancelar

Tendrás que cerrar sesión en todas tus cuentas para que esta configuración se aplique.

Lo activamos y pulsamos en guardar (sólo os permitirá hacerlo tras marcar todos los checklist)

☒ Activado - Uso de varias cuentas de Google en el mismo navegador web

Selecciona los cuadros para confirmar que sabes cómo utilizar el inicio de sesión múltiple.

- ☒ La cuenta que estás utilizando se muestra en la parte superior de la mayoría de los productos de Google o en la parte inferior en los dispositivos móviles. Comprueba que estás utilizando la cuenta adecuada en cada momento.
- ☒ No todos los productos de Google permiten el uso de varias cuentas. Cuando cambies de un producto a otro de Google, la cuenta que estés utilizando en ese momento probablemente cambie.
- ☒ Los productos de Google no mencionados te redirigirán a la primera cuenta con la que hayas iniciado sesión en el navegador web que estés utilizando.

[Más información](#) para utilizar varias cuentas en los productos de Google.

☐ Desactivado - Uso de una cuenta de Google en un navegador web

Guardar

Cancelar

Tendrás que cerrar sesión en todas tus cuentas para que esta configuración se aplique.

Pulsamos en *Atrás* para que la configuración se aplique:

Google cuentas

La información de su cuenta se ha actualizado y guardado.

Acceso múltiple a Cuentas de Google

Y a partir de ahora cuando pulsemos en nuestra dirección de correo, encontraremos una opción más: *Cambiar cuenta*



miguel.monedero@autentia.com 0 Compartir...

Miguel Monedero
miguel.monedero@autentia.com

[Perfil](#)
[Google+](#)
[Configuración de cuenta](#)
[Privacidad](#)

Esta cuenta la gestiona **autentia.com**. [Más información](#)

[Salir](#) [Cambiar cuenta](#)

Pulsando en ella, Google nos presentará las cuentas que tenemos activadas para sesión múltiple (de momento sólo un cuentas:



miguel.monedero@autentia.com 0 Compartir...

[← Atrás](#)

Miguel Monedero ✓
miguel.monedero@autentia.com

[Acceder a otra cuenta...](#)
[Salir de todas las cuentas](#)

Pulsando en *Acceder a otra cuenta*, nos presentará las cuentas en las que ya hemos entrado y nos permitirá iniciar sesión el inicio de sesión múltiple en dicha cuenta, para que no necesitemos hacerlo nosotros (siempre podéis eliminarla más



Cuentas

Iniciar sesión en otra cuenta

Has iniciado sesión en estas cuentas:

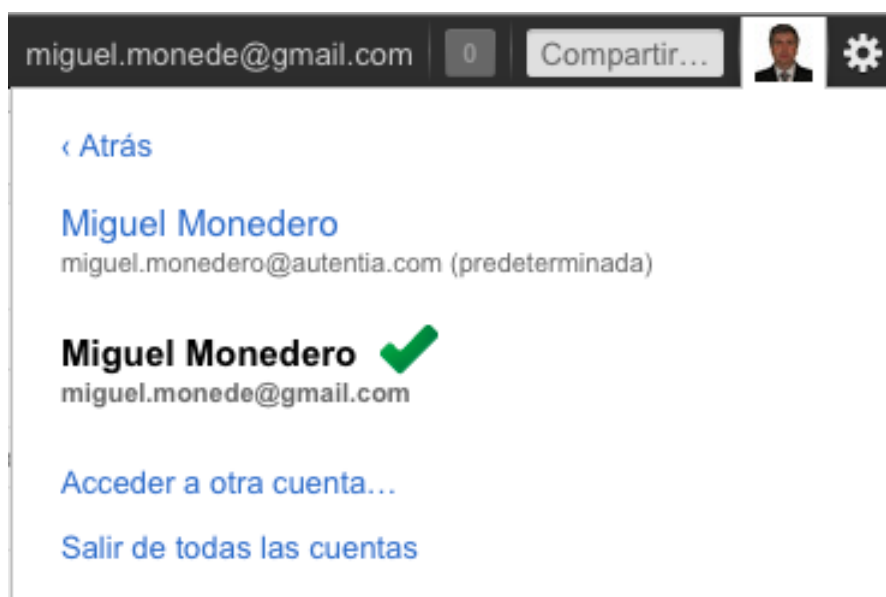
- miguel.monedero@autentia.com

El inicio de sesión múltiple se habilitará en la cuenta a la que accedas. Al iniciar sesión, estás confirmando que sabes cómo funciona el inicio de sesión múltiple:

- La cuenta que estás utilizando se muestra en la parte superior de la mayoría de los productos de Google o en la parte inferior en los dispositivos móviles. Comprueba que estás utilizando la cuenta adecuada en cada momento.
- No todos los productos de Google permiten el uso de varias cuentas. Cuando cambies de un producto a otro de Google, la cuenta que estés utilizando en ese momento probablemente cambie. [Más información.](#)
- Google products which do not support multiple sign-in will default to the first account that you signed in to using your current web browser session.

[Más información](#) para utilizar varias cuentas en los productos de Google.

A partir de ahora, cuando pulsemos en *Cambiar cuenta*, nos presentará las cuentas activas (con indicación de en cuál «



Y podremos pasar, por ejemplo, de nuestro calendario profesional



al personal



con sólo 1 click más.

3. Cuentas de Google, Google Apps y limitaciones

Lamentablemente, no todos los productos de Google soportan el inicio de sesión múltiple. La lista completa podéis verla en la siguiente cuenta:

Cuando el inicio de sesión está habilitado, puedes hacer clic en la flecha junto a tu dirección de correo electrónico (en la parte superior derecha) para cambiar de una cuenta a otra en estos productos de Google:

Calendar	Google Moderator	Reader
Código	Google+	Sites
Finanzas	iGoogle	Voice
Gmail	Noticias	

Cuentas de Google Apps: Docs [\[?\]](#)

Los productos marcados en azul no presentan ninguna limitación para la sesión múltiple, es decir, podéis emplear cualquier producto de Google Apps.

Por ejemplo, en el caso del Calendar, si añadimos una cuenta personal más a la lista de sesión múltiple:

Cuentas

Iniciar sesión en otra cuenta

Has iniciado sesión en estas cuentas:

- miguel.monede@gmail.com
- miguel.monedero@autentia.com (predeterminada)

El inicio de sesión múltiple se habilitará en la cuenta a la que accedas. Al iniciar sesión, estás confirmando que sabes cómo funciona el inicio de sesión múltiple:

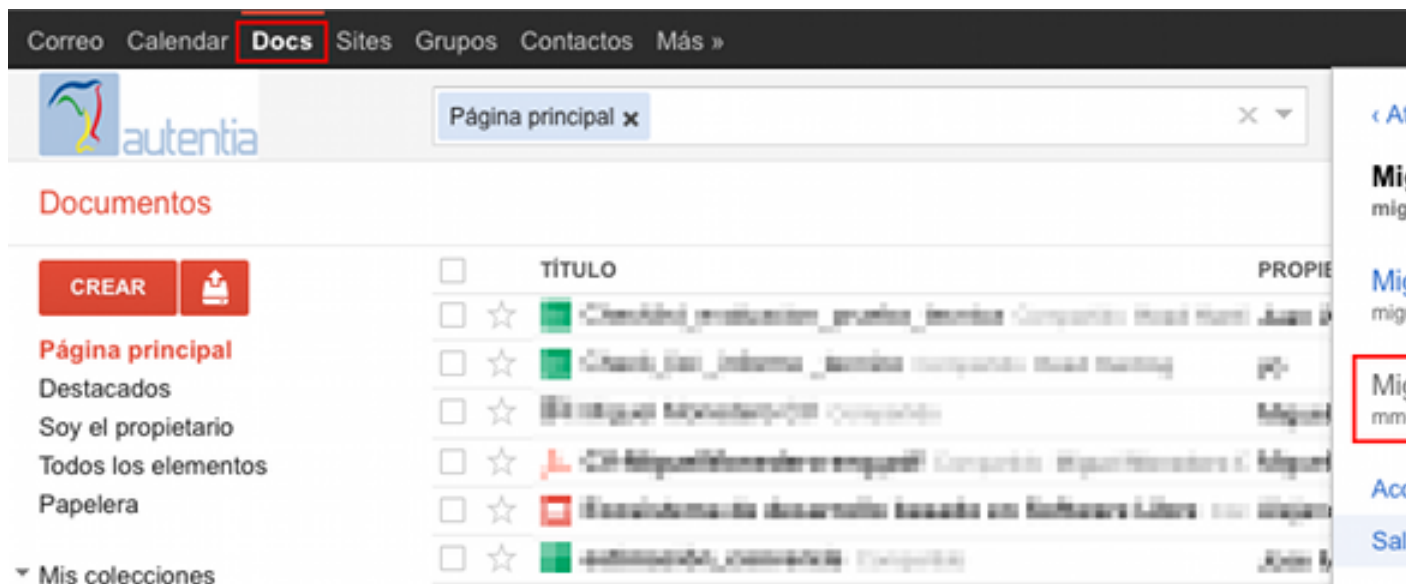
- La cuenta que estás utilizando se muestra en la parte superior de la mayoría de los productos de Google o en la parte inferior en los dispositivos móviles. Comprueba que estás utilizando la cuenta adecuada en cada momento.
- No todos los productos de Google permiten el uso de varias cuentas. Cuando cambies de un producto a otro de Google, la cuenta que estés utilizando en ese momento probablemente cambie. [Más información.](#)
- Google products which do not support multiple sign-in will default to the first account that you signed in to using your current web browser session.

[Más información](#) para utilizar varias cuentas en los productos de Google.

podremos cambiar entre los calendarios de las tres cuentas activas sin mayor problema (vemos cómo las dos cuentas p activas):

The screenshot shows the Google Calendar interface. At the top, the navigation bar includes 'Correo', 'Calendar' (highlighted with a red box), 'Docs', 'Sites', 'Grupos', 'Contactos', and 'Más »'. Below this, the 'Calendar' header shows the current date '23 - 29 de ene de 2012'. The main calendar grid displays events for January 23-29, 2012. On the right side, a sidebar shows a list of accounts: 'Mig migu', 'Mig mme', 'Acc', and 'Sali'. The 'Mig migu' and 'Mig mme' accounts are highlighted with red boxes, indicating they are active.

Sin embargo, en el caso de Google Docs sólo podemos emplear una cuenta de Google Apps y una personal de Google segunda cuenta personal (la última a la que hayamos accedido) aparece desactivada:



Si en este caso, estando en la segunda cuenta personal (*mmonede@gmail.com*) saltamos de Calendar (soporta varias sólo una), Google cambiará a la cuenta personal activa (*miguel.monede@gmail.com*).

De igual modo, si desde cualquier cuenta de sesión múltiple cambiamos a un producto que no soporte dicha funcionalidad, cambiará automáticamente a la cuenta marcada como predeterminada (aquella en la que hicimos login inicialmente, en Google o Google Apps).

En dichos productos, para acceder a nuestras otras cuentas necesitaremos:

- cerrar todas las sesiones de Google abiertas o
- borrar las *cookies* de nuestro navegador o
- emplear un segundo navegador (o perfil, si usamos Chrome Dev)

4. Conclusión

El inicio de sesión múltiple es una excelente solución para manejar diferentes cuentas de Google en una sola sesión o navegadores diferentes.

Nos permite pasar de una cuenta a otra en tan sólo 3 clicks, sin necesidad de introducir usuario o contraseña, lo que la hace útil para diferentes cuentas de Gmail, Calendar o Google Docs, por ejemplo.

Eso sí, debemos ser conscientes de que presenta ciertas limitaciones, ya que hay productos en los que Google no da soporte. Simplemente, deberemos continuar gestionando esos productos de la forma en la que lo hiciéramos anteriormente (log in en segundo navegador, ...)

Como siempre, espero que os haya resultado útil. Para cualquier aclaración, duda o sugerencia, podéis emplear la zona de comentarios directamente).

A continuación puedes evaluarlo:

[Regístrate para evaluarlo](#)

Por favor, vota +1 o compártelo si te pareció interesante

Share |

0

¿Te gusta [adictosaltrabajo.com](#)? Síguenos a través de:



Anímate y coméntanos lo que pienses sobre este **TUTORIAL**:

Puedes opinar o comentar cualquier sugerencia que quieras comunicarnos sobre este tutorial; con tu ayuda, podemos

Enviar comentario

(Sólo para usuarios registrados)

» **Regístrate** y accede a esta y otras ventajas «



Esta obra está licenciada bajo [licencia Creative Commons de Reconocimiento-No comercial-Sin c](#)

IMPULSA

Impulsores

Comunidad

[¿Ayuda?](#)

sin clicks

0 personas han traído clicks a esta página

+ + + + + + + +

powered by [karma](#)

Copyright 2003-2012 © All Rights Reserved | [Texto legal y condiciones de u](#)

