

¿Qué ofrece Autentia Real Business Solutions S.L?

Somos su empresa de **Soporte a Desarrollo Informático**.
Ese apoyo que siempre quiso tener...

1. Desarrollo de componentes y proyectos a medida



2. Auditoría de código y recomendaciones de mejora

3. Arranque de proyectos basados en nuevas tecnologías

1. Definición de frameworks corporativos.
2. Transferencia de conocimiento de nuevas arquitecturas.
3. Soporte al arranque de proyectos.
4. Auditoría preventiva periódica de calidad.
5. Revisión previa a la certificación de proyectos.
6. Extensión de capacidad de equipos de calidad.
7. Identificación de problemas en producción.



4. Cursos de formación (impartidos por desarrolladores en activo)

Spring MVC, JSF-PrimeFaces /RichFaces,
HTML5, CSS3, JavaScript-jQuery

Gestor portales (Liferay)
Gestor de contenidos (Alfresco)
Aplicaciones híbridas


Tareas programadas (Quartz)
Gestor documental (Alfresco)
Inversión de control (Spring)

Control de autenticación y
acceso (Spring Security)
UDDI
Web Services
Rest Services
Social SSO
SSO (Cas)

JPA-Hibernate, MyBatis
Motor de búsqueda empresarial (Solr)
ETL (Talend)

Dirección de Proyectos Informáticos.
Metodologías ágiles
Patrones de diseño
TDD

BPM (jBPM o Bonita)
Generación de informes (JasperReport)
ESB (Open ESB)



E-mail:

Contraseña:

[Deseo registrarme](#) [He olvidado mis datos de acceso](#) [Entrar](#)

[Inicio](#) [Quiénes somos](#) [Tutoriales](#) [Formación](#) [Comparador de salarios](#) [Nuestro libro](#) [Charlas](#) [Más](#)

Estás en:

[Inicio](#) [Tutoriales](#) [Varias cuentas de gmail en Chrome](#)



DESARROLLADO POR:
Alvaro Cuesta Viñolo

Consultor tecnológico de desarrollo de proyectos informáticos.

Puedes encontrarme en [Autentia](#): Ofrecemos servicios de soporte a desarrollo, factoría y formación

Somos expertos en Java/JEE

[Ver tutoriales de Alvaro Cuesta Viñolo](#)

[Catálogo de servicios Autentia](#)



Fecha de publicación del tutorial: 2011-12-15



Share |

0

[Regístrate para votar](#)

Varias cuentas de gmail en Chrome.

0. Índice de contenidos.

- 1. Introducción
- 2. Entorno
- 3. Instalar Chrome dev
- 4. Configurar varias cuentas
- 5. Conclusión

1. Introducción

Los navegadores web cada día ofrecen más funcionalidad y se integran con diferentes cuentas de correo y redes sociales.

Si utilizamos el ordenador tanto en el trabajo como en casa tenemos que estar continuamente cambiando de usuario con la pérdida de tiempo y energía que esto conlleva.

Si además hacemos un uso intensivo de google docs, calendar, sites, grupos, etc... vinculados a dichas cuentas el trabajo se multiplica.

Las nuevas características de Google Chrome nos permiten tener varias cuentas abiertas a la vez como si de diferentes navegadores se tratase.

2. Entorno

El tutorial está escrito usando el siguiente entorno:

- Hardware: MacBook Pro 15' (2.8 GHz Intel Core 2 Duo, 4GB DDR3 SDRAM).
- Sistema Operativo: Mac OS X Snow Leopard 10.6.3.
- NVIDIA GeForce 9600M GT 512Mb.>
- Toshiba 500 Gb. 5400r.p.m.

3. Instalar Chrome dev

Para disponer de diferentes cuentas configuradas en el mismo navegador tenemos que descargarnos e instalar la versión de desarrollo (dev), ya que de momento no está disponible en versiones más estables.

Últimas Noticias

[SoLiMadrid celebra su primer Encuentro de Empresas](#)

[Mi paso por el Global Day Of Coderetreat 2011](#)

[AdictosAlTrabajo.com se presenta a los III Premios Focus al Conocimiento Libre](#)

[17 millones de descargas de tutoriales... ahí es nada](#)

[Crónica del evento de Liferay en Madrid](#)

[Histórico de NOTICIAS](#)

Últimos Tutoriales

[Apache Camel, primeros pasos](#)

[Tomcat Cluster con JSF](#)

[Realizando peticiones Cross-Domain con JQuery](#)

[Crear gráficas de series con JFreeChart](#)

[Técnicas básicas con Mybatis](#)

Pulsamos sobre: "Dev channel for Mac" y accedemos a la descarga.

Aquí tenemos la pagina de descarga de Google Chrome.

El canal "Dev channel": Se actualiza continuamente, una o dos veces por semana, no tiene la estabilidad de versiones más probadas pero disponemos de las últimas novedades en desarrollo.

Esta es la versión que tengo instalada.

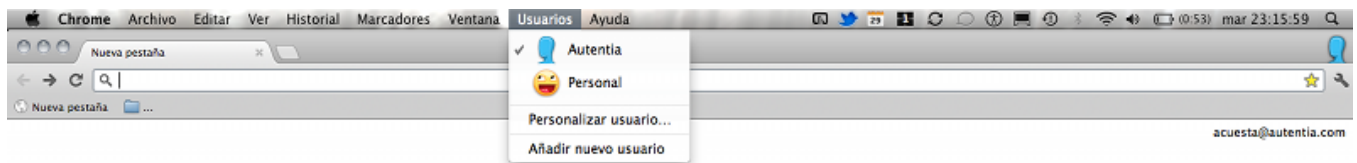


4. Configurar varias cuentas.

Una vez instalado tenemos un menu Usuario que nos permite crear y gestionar las diferentes cuentas. Cada una de ellas puede tener configurado un correo distinto y nos permite acceder a marcadores, historial y configuración propios.

Existen 3 sitios desde donde podemos crear cuentas:

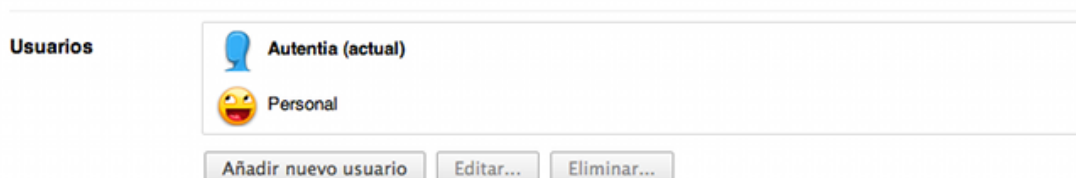
- Usuarios - Añadir nuevo usuario - nos crea una cuenta nueva y asociarla directamente a un usuario de Gmail (esto es opcional).



- Puyendo sobre el icono de la esquina superior derecha - Nuevo usuario.



- Chrome - Preferencias - Personal - Usuarios - podemos añadir, editar o eliminar cuentas (solo podemos editar la cuenta actual, nos permite cambiar el nombre y el icono asociado).



5. Conclusión

Como veis, dar soporte a Chrome para múltiples cuentas es muy sencillo y práctico! Llevo tiempo funcionando con la versión de "desarrollo" y salvo algún error puntual que rápidamente se soluciona no encuentro desventajas a utilizarlo en mi día a día.

Os lo recomiendo!

Espero que os haya sido de utilidad.

Cualquier aclaración, duda o sugerencia podéis incluirla en la zona de comentarios.

Últimos Tutoriales del Autor

Karmacracy, diviértete compartiendo.

Implementación de una máquina de estados

Técnica del Time-Lapse

Hibernate - Como definir la forma de persistir nuestros objetos mediante la interfaz CompositeUserType.

MySQL - Sensibilidad a mayúsculas/minúsculas de los nombres de las tablas

Síguenos a través de:



Últimas ofertas de empleo

2011-08-19
 Comercial - Compras

Un saludo.
Alvaro Cuesta.

Anímate y coméntanos lo que pienses sobre este **TUTORIAL**:

Puedes opinar o comentar cualquier sugerencia que quieras comunicarnos sobre este tutorial; con tu ayuda, podemos ofrecerte un mejor servicio.

Enviar comentario

(Sólo para usuarios registrados)

» **Registrate** y accede a esta y otras ventajas «

COMENTARIOS



Esta obra está licenciada bajo [licencia Creative Commons de Reconocimiento-No comercial-Sin obras derivadas 2.5](#)

IMPULSA

Impulsores

Comunidad

¿Ayuda?

sin clicks

0 personas han traído clicks a esta página

+ + + + + + + +

powered by [karmacracy](#)

Copyright 2003-2011 © All Rights Reserved | [Texto legal y condiciones de uso](#) | [Banners](#) | [Powered by Autentia](#) | [Contacto](#)

W3C XHTML 1.0

W3C CSS

XML RSS

XML ATOM