

¿Qué ofrece Autentia Real Business Solutions S.L?

Somos su empresa de **Soporte a Desarrollo Informático**.
 Ese apoyo que siempre quiso tener...

1. Desarrollo de componentes y proyectos a medida



2. Auditoría de código y recomendaciones de mejora

3. Arranque de proyectos basados en nuevas tecnologías

1. Definición de frameworks corporativos.
2. Transferencia de conocimiento de nuevas arquitecturas.
3. Soporte al arranque de proyectos.
4. Auditoría preventiva periódica de calidad.
5. Revisión previa a la certificación de proyectos.
6. Extensión de capacidad de equipos de calidad.
7. Identificación de problemas en producción.



4. Cursos de formación (impartidos por desarrolladores en activo)

Spring MVC, JSF-PrimeFaces /RichFaces,
HTML5, CSS3, JavaScript-jQuery

Gestor portales (Liferay)
 Gestor de contenidos (Alfresco)
 Aplicaciones híbridas

Tareas programadas (Quartz)
 Gestor documental (Alfresco)
 Inversión de control (Spring)

Control de autenticación y
 acceso (Spring Security)
 UDDI
 Web Services
 Rest Services
 Social SSO
 SSO (Cas)

JPA-Hibernate, MyBatis
 Motor de búsqueda empresarial (Solr)
 ETL (Talend)

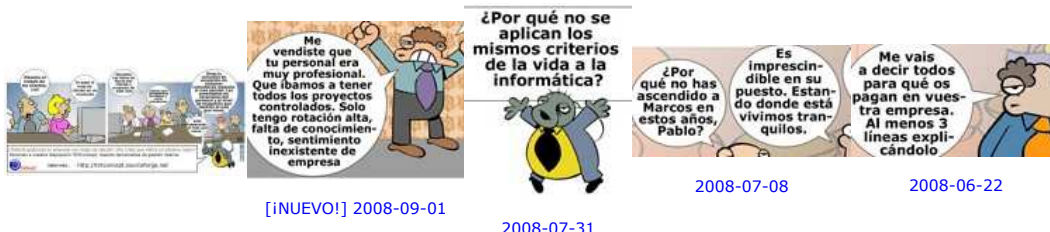
Dirección de Proyectos Informáticos.
 Metodologías ágiles
 Patrones de diseño
 TDD

BPM (jBPM o Bonita)
 Generación de informes (JasperReport)
 ESB (Open ESB)

NUEVO ¿Quieres saber cuánto ganas en relación al mercado? pincha aquí...

[Ver cursos que ofrece Autentia](#)

[Descargar comics en PDF y alta resolución](#)



[\[¡NUEVO!\] 2008-09-01](#)

[2008-07-31](#)

[2008-07-08](#)

[2008-06-22](#)

Estamos escribiendo un libro sobre la profesión informática y estas viñetas formarán parte de él. Puedes opinar en la sección [comic](#).

Catálogo de servicios Autentia (PDF 6,2MB)



[En formato comic...](#)



☐ Web
☒ www.adictosaltrabajo.com

Tutorial desarrollado por



Jose María Toribio Vicente

Nuestro experto en arquitecturas, seguridad y gestión de contenidos.

Ingeniero en Informática

Catálogo de servicios de Autentia

[Descargar \(6,2 MB\)](#)

[Descargar en versión comic \(17 MB\)](#)

[AdictosAlTrabajo.com](#) es el Web de difusión de conocimiento de Autentia.



[Catálogo de cursos](#)

Descargar este documento en formato PDF: [TutorialGoogleCalendarSync.pdf](#)

Últimos tutoriales

2008-10-09
[Tutorial de Google Calendar Sync](#)

2008-10-06
[Instalación de GWT 1.5](#)

2008-10-03
[Crear un portal web con OpenCms 7](#)

2008-09-30
[Introducción a UMLet](#)

2008-09-25
[Introducción a la gestión de contenidos en Java con Liferay](#)

2008-09-23
[Archiva: gestión de repositorios maven \(IV\)](#)

2008-09-19
[Archiva: gestión de repositorios maven \(III\)](#)

2008-09-19
[Archiva: gestión de repositorios maven \(II\)](#)

2008-09-19
[Archiva: gestión de repositorios maven \(I\)](#)

2008-09-09
[Cómo mostrar imágenes en nuestras páginas web con Slimbox](#)

Últimas ofertas de empleo

2008-10-03
[Marketing - Experto en Marketing - MADRID.](#)

Fecha de creación del tutorial: 2008-10-09

Tutorial de Google Calendar Sync

1. [Tutorial de Google Calendar Sync](#)
 1. [Requisitos](#)
 2. [Instalación y Configuración](#)
 3. [Sincronización](#)
 4. [Conclusión](#)

En este tutorial vamos a presentar una aplicación desarrollada por Google para aquellos usuarios que utilizan Microsoft Outlook como herramienta habitual de trabajo diario, y desean seguir teniendo acceso a su calendario de citas laborales o personales cuando no se tiene el portátil o el ordenador de viaje, y se encuentran en punto del mundo con un acceso a Internet.

Google Calendar Sync es una aplicación de Google con las siguientes características:

- Permite la sincronización de Outlook con [Google Calendar](#) y viceversa
- Se puede configurar en 3 modos
 - **2-way**: sincronización mutua de citas entre Google y Outlook
 - **1-way to Outlook**: Solo lleva las citas de Google hacia el Outlook
 - **1-way to Google**: Solo lleva las citas de Outlook hacia el Google

Requisitos


Tiene los siguientes requisitos:

- Microsoft Outlook 2007 o 2003 para Windows XP o Windows Vista
- Obviamente, debemos disponer de una cuenta de [Gmail](#) (Google: @gmail.com)

Instalación y Configuración

Lo primero que haremos será descargar el programa de instalación de Google: http://dl.google.com/googlecalendarsync/GoogleCalendarSync_Installer.exe

Ejecutamos el programa de instalación: GoogleCalendarSync_Installer.exe:



2008-10-01
Atención a cliente - Call Center - MADRID.

2008-09-11
Otras Sin catalogar - BARCELONA.

2008-08-11
Atención a cliente - Call Center - MADRID.

2008-07-28
Comercial - Ventas - MALAGA.

A continuación, configuramos los datos de nuestra cuenta de Gmail en el cuadro de diálogo :



Anuncios Google

Y elegimos la opción de sincronización que deseamos. En nuestro caso vamos a utilizar la sincronización mutua, ya que nos puede interesar dar de alta citas en Google Calendar cuando estemos fuera de nuestra oficina, y recibamos una llamada, pero queremos que posteriormente la cita quede recogida en nuestro Outlook habitual de trabajo.

También indicamos cada cuánto queremos que se sincronicen (Por defecto 2 horas).

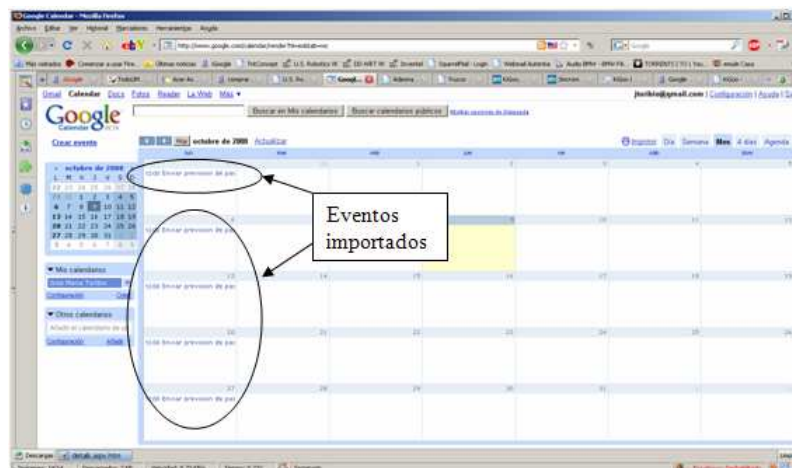
Sincronización

Tras la instalación se nos quedará un icono indicando que la aplicación Google Calendar Sync está activa en modo residente:



Arrancamos Outlook, y después pulsamos en el icono de Google Calendar Sync con el botón derecho en la opción "Sync" para forzar una sincronización.

Si ahora nos conectamos a Google Calendar, veremos los eventos importados: <http://www.google.com/calendar>



Conclusión

Como podemos ver con esta sencilla aplicación, los usuarios de Windows pueden tener sus citas de Outlook sincronizadas en Google, para poder tener un seguimiento de las mismas incluso cuando se está de viaje y uno no se lleva el ordenador, pero tiene algún tipo de acceso a Internet.

- Puedes opinar sobre este tutorial [haciendo clic aquí](#).
- Puedes firmar en nuestro libro de visitas [haciendo clic aquí](#).
- Puedes asociarte al grupo AdictosAlTrabajo en XING [haciendo clic aquí](#).
- Añadir a favoritos Technorati.



Esta obra está licenciada bajo [licencia Creative Commons de Reconocimiento-No comercial-Sin obras derivadas 2.5](#)

Recuerda

Autentia te regala la mayoría del conocimiento aquí compartido ([Ver todos los tutoriales](#)). Somos expertos en: J2EE, Struts, JSF, C++, OOP, UML, UP, Patrones de diseño ... y muchas otras cosas.

¿Nos vas a tener en cuenta cuando necesites consultoría o formación en tu empresa?, ¿Vas a ser tan generoso con nosotros como lo tratamos de ser con vosotros?

Somos pocos, somos buenos, estamos motivados y nos gusta lo que hacemos ...

Autentia = Soporte a Desarrollo & Formación.

info@autentia.com

Creatividad Internet

Servicio de notificaciones:

Si deseas que te enviemos un correo electrónico cuando introduzcamos nuevos tutoriales.

Formulario de subcripción a novedades:

E-mail

Tutoriales recomendados

Nombre	Resumen	Fecha	Visitas	pdf
Cómo Exportar email de KMail a otros clientes de correo electrónico como Mozilla Thunderbird o Microsoft Outlook	En este tutorial se describen los pasos para trasladar todos los mensajes de correo electrónico del cliente KMail a otro cliente como por ejemplo Thunderbird	2008-03-16	1052	pdf
Crear formularios con Google Docs	Google ofrece una serie de herramientas de gestión de documentos, hojas de cálculo y presentaciones; y ahora han incluido la funcionalidad de formularios en las hojas de cálculo.	2008-04-09	2208	pdf
Organización de ideas con MindManager	En este tutorial podeis aprender como instalar y dar los primeros pasos con MindManager, un sencillo y potente producto que os permitirá poner en orden las ideas.	2004-09-29	29354	pdf
Introducción a Google Picasa	Este pequeño tutorial nos va a enseñar como instalar y manejar una nueva herramienta de Google de manipulación y publicación de imágenes, el Google Picasa.	2006-12-27	2432	pdf
Tutorial de la API de Google Maps	En este tutorial nuestro compañero describe a través de un ejemplo el uso de la API que proporciona Google para su innovador producto Google Maps	2008-02-08	2608	pdf
Creación y configuración de firmas y plantillas de fondos para Microsoft Office - Outlook	En el siguiente tutorial, se explicará como crear y configurar archivos HTML para utilizarlos como firmas y fondos para Microsoft Outlook.	2007-01-02	4007	pdf
Genera gráficas como las de Google Chart con Eastwood	Si no conoces JFreeChart pero quieres hacer gráficas tan llamativas como las de Google Chart, Eastwood te resultará muy útil	2008-04-03	1340	pdf
Analizando audiencia con Google Analytics	Este tutorial nos enseña como usar el mecanismo de monitorización de Google, el Google Analytics, que nos servirá de mucha utilidad para poder analizar las visitas de nuestra web	2007-01-30	2333	pdf
Toda la potencia de un buscador como Google en tu base de datos, gracias a Hibernate Search	En este tutorial vamos a ver una introducción de como montar un sistema para poder hacer búsquedas textuales tipo Google sobre la información que tenemos almacenada en nuestra base de datos	2008-06-13	1509	pdf
Integrar Google Maps en tu web	En este tutorial os mostramos con un sencillo ejemplo cómo integrar los mapas de localización de Google en tu propia web o portal	2006-04-11	14303	pdf

Nota:

Los tutoriales mostrados en este Web tienen como objetivo la difusión del conocimiento. Los contenidos y comentarios de los tutoriales son responsabilidad de sus respectivos autores. En algún caso se puede hacer referencia a marcas o nombres cuya propiedad y derechos es de sus respectivos dueños. Si algún afectado desea que incorporemos alguna reseña específica, no tiene más que solicitarlo. Si alguien encuentra algún problema con la información publicada en este Web, rogamos que informe al administrador rcanales@adictosaltrabajo.com para su resolución.