

¿Qué ofrece Autentia Real Business Solutions S.L?

Somos su empresa de **Soporte a Desarrollo Informático**.
Ese apoyo que siempre quiso tener...

1. Desarrollo de componentes y proyectos a medida



2. Auditoría de código y recomendaciones de mejora

3. Arranque de proyectos basados en nuevas tecnologías

1. Definición de frameworks corporativos.
2. Transferencia de conocimiento de nuevas arquitecturas.
3. Soporte al arranque de proyectos.
4. Auditoría preventiva periódica de calidad.
5. Revisión previa a la certificación de proyectos.
6. Extensión de capacidad de equipos de calidad.
7. Identificación de problemas en producción.



4. Cursos de formación (impartidos por desarrolladores en activo)

Spring MVC, JSF-PrimeFaces /RichFaces,
HTML5, CSS3, JavaScript-jQuery

Gestor portales (Liferay)
Gestor de contenidos (Alfresco)
Aplicaciones híbridas

Tareas programadas (Quartz)
Gestor documental (Alfresco)
Inversión de control (Spring)

Control de autenticación y
acceso (Spring Security)
UDDI
Web Services
Rest Services
Social SSO
SSO (Cas)

JPA-Hibernate, MyBatis
Motor de búsqueda empresarial (Solr)
ETL (Talend)

Dirección de Proyectos Informáticos.
Metodologías ágiles
Patrones de diseño
TDD

BPM (jBPM o Bonita)
Generación de informes (JasperReport)
ESB (Open ESB)



Empieza el jaleo: publicamos el libro
INFORMÁTICA PROFESIONAL
LAS REGLAS NO ESCRITAS PARA TRIUNFAR EN LA EMPRESA

-¿Crees que la informática es sólo programar?
-¿Sabrías organizar eficientemente un equipo?
-¿Quién te resuelve las dudas sobre esta profesión?..... o te siembra más?

Hosting patrocinado por **enredados**



Inicio **Quiénes somos** **Tutoriales** **Formación** **Comparador de salarios** **Comentar libro** **Charlas** **Más**

Estas en: **Inicio** **Tutoriales** Tutorial de Google Forms

Últimas Noticias

- » Impresiones y video de asistentes al primer coding-doj de agilidad.es
- » Tarta y 7º aniversario de AdictosAlTrabajo.com
- » Formación por calendario
- » Comentando el libro: Eneagrama y éxito personal de Ginger Lapid-Bogda
- » "Informática profesional: Las reglas no escritas para triunfar en la empresa." Pincha para comprar..
- » Disponible la primera versión de los plugins para integrar Maven y Bugzilla.
- » Lanzamiento del nuevo Web de Autentia
- » Si se pregunta ¿Qué ofrece este Web?
- » *Estadísticas de Google Analytics*

+Noticias Destacadas

- » Impresiones y video de asistentes al primer coding-doj de agilidad.es
- » "Informática profesional: Las reglas no escritas para triunfar en la empresa." Pincha para comprar..
- » Autentia patrocina el primer Agile Open Spain
- » Lanzamiento del nuevo Web de Autentia

+Comentarios Cómico

+Enlaces

Catálogo de servicios Autentia (PDF 6,2MB)



En formato comic...

Acceso de usuarios registrados:

E-mail:
Contraseña:

[Deseo registrarme](#)
[He olvidado mis datos de acceso](#)

Registra tu empresa:

Descubre las ventajas de registrar tu empresa en AdictosAlTrabajo...
[Registrar mi empresa](#)
[Listado de empresas ya registradas](#)



☐ Web
☒ www.adictosaltrabajo.com

Últimos tutoriales

2009-12-17
[¿Qué son el cloud computing y google app engine?](#)

2009-12-14
[JavaBean DataSource Ireport](#)

2009-12-11
[Contract-First web services con Visual Studio 2008](#)

2009-12-09
[Integrando Sonar con Hudson](#)

2009-12-09
[Apache + Tomcat: Balanceo de carga y alta disponibilidad](#)

2009-12-08
[MySQL: Replicación de bases de datos en MySQL](#)

2009-12-07
[Analizando la calidad del código Java con Sonar](#)

2009-12-03
[Instalar OpenESB 2.1 e Introducción](#)

2009-11-25
[Tutorial de Google Forms](#)

2009-11-23
[Alfresco - Modificando y eliminando contenido desde nuestras aplicaciones Java](#)

2009-11-23
[Alfresco - Añadiendo contenido desde nuestras aplicaciones Java](#)

2009-11-23
[Haciendo funcionar Google Chromium Operating System sobre Windows XP](#)

2009-11-23
[Redimensionar el tamaño de una partición de VirtualBox](#)

2009-11-20
[El Arte de las Presentaciones. Siguiendo la Senda Zen.](#)

2009-11-18
[Tutorial basico de google wave bots](#)

2009-11-13
[Introducción a Escritorios Animado \(](#)

Tutorial desarrollado por



Miguel Monedero Rico

Director de Desarrollo de Negocio de Autentia

Ingeniero Superior de Telecomunicaciones (UPM) y Executive MBA por el Instituto de Empresa (2007). Perfil [LinkedIn](#) - [Xing](#)

Como seguramente sabréis, acabamos de publicar un [libro sobre la profesión informática y la dirección de proyectos y equipos](#)... y estaremos encantados de regaláro a los Directores de Sistemas, IT, RRHH con los que nos reunamos (Madrid) ... y a la persona de su empresa que nos ponga en contacto con ellos. Podéis contactarme [aquí](#).

Catálogo de servicios de Autentia

[Descargar \(6,2 MB\)](#)

[Descargar en versión comic \(17 MB\)](#)

[AdictosAlTrabajo.com](#) es el Web de difusión de conocimiento de Autentia.



[Catálogo de cursos](#)

Descargar este documento en formato PDF: [Tutorial-Google-Forms.pdf](#)

Fecha de creación del tutorial: 2009-11-25

Tutorial de Google Forms

En este breve tutorial vamos a ver cómo podemos usar la herramienta **Google Forms**, para crear rápida y cómodamente un formulario de recogida de datos online.

En primer lugar accedemos a Google Docs:

Desde nuestra página de Gmail

Gmail [Calendar](#) [Docs](#) [Reader](#) [La Web](#) [Más](#) ▼



o desde la página principal de Google

[Imágenes](#) [Videos](#) [Maps](#) [Noticias](#) [Grupos](#) [Gmail](#) [Más](#) ▼

Libros
Blogs
Traductor
YouTube
Calendar
Fotos
Docs
Reader
Sites
todavía más »



Buscar en: ☒ la Web ☐ páginas en español ☐ páginas de Es

o directamente desde la barra Google del navegador si la tenéis instalada



Una vez en Google Docs, creamos un nuevo formulario:

Gmail [Calendar](#) [Docs](#) [Reader](#) [La Web](#) [Más](#) ▼



Crear nuevo ▼

Document
Presentation
Spreadsheet
Form
Folder
Desde la plantilla...
Más herramientas »

Todos los elementos

☒ **Compartir** ▼ **Carpetas** ▼ **Suprimir** **Cambiar nombre**
Nombre Carpetas/Usa

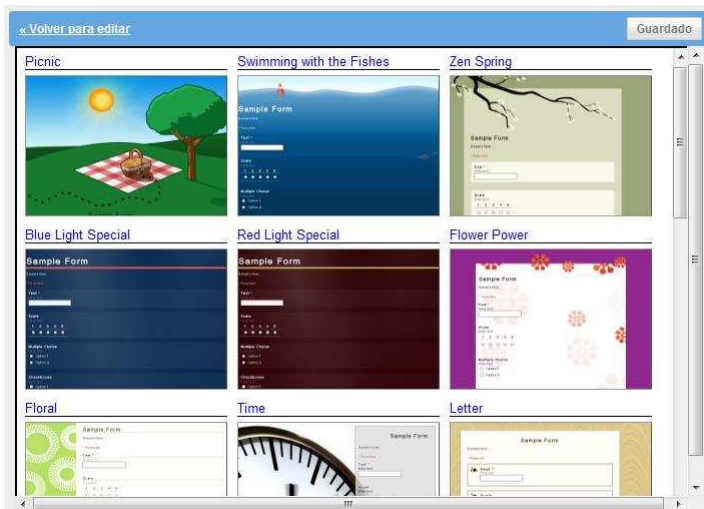
y nos aparece directamente la pantalla de edición.

Para que no quede tan soso, vamos a elegir un tema de fondo:

Tema: Plain

Formulario sin título

Puedes incluir el texto o la información que desees para ayudar a tus invitados a rellenar el formulario.



Elegimos "Time" (por ejemplo) y ya podemos comenzar a editar. La edición es extremadamente simple. Simplemente pulsamos en editar pregunta:

elegimos el tipo de pregunta que queremos añadir (y si queremos que sea opcional o no) y escribimos tanto el texto de la pregunta como una pequeña explicación:

Podemos duplicar la pregunta, borrarla o añadir más con la opción "Añadir elemento":

La opción "Tipo test" nos permite implementar una rudimentaria pero útil navegación por páginas, si no queremos un cuestionario secuencial. Por ejemplo, añadimos más opciones para "Raúl No Titular" en una nueva página:

Winamp y MilkWave)
2009-11-12 Maven Assembly Plugin: empaquetando aplicaciones con Maven para la ejecución de procesos batch.
2009-11-12 Tutorial básico sobre Google Application Engine
2009-11-11 Instalación de Glassfish 2.1
2009-11-26 Rational Software Architect y Rational RequisitePro
2009-10-27 Cómo conseguir que Subversion avise a Hudson para lanzar una build
2009-10-26 Cómo instalar Hudson en Apache Tomcat
2009-10-26 Estilos externos en iReport
2009-10-14 Echo en MySQL
2009-09-28 iReport : Solución al problema de los parámetros dinámicos.
2009-09-27 Mavenizar Liferay SDK
2009-09-27 Crear un plugin con Liferay SDK
2009-09-23 EJB 3.0 y pruebas unitarias con Maven, JUnit 4 y Apache Open EJB.
2009-09-21 Primeros pasos con JBoss Seam
2009-09-21 Integración con sistemas de Bug Tracking desde NetBeans 6.7
2009-09-14 EJB 3.0 y pruebas de persistencia con Maven, JUnit 4 y Embedded JBoss sobre Java 6.
2009-09-12 Instalación de Liferay en Tomcat existente
2009-09-11 Release Bugzilla Maven Plugin
2009-09-11 Enlazar Bugzilla con MavenChangesPlugin
2009-09-08 Sobre las reglas de codificación o... ¿de dónde salen esos caracteres "raros"?
2009-08-28 Cómo hacer deploy del site de Maven en SourceForge
2009-08-26 Ordenación por cantidades en informe cruzado
2009-08-20 Selenium IDE-Incorporando while en los test
2009-08-14 Blender y JMonkeyEngine. Exportación de archivos Blender y uso de los mismos en JMonkeyEngine
2009-08-14 5º tutorial TNT Concept Versión 0.16.1 Gestión de informes, vacaciones y utilidades
2009-08-14 Joomla 1.5. Instalación y configuración
2009-08-13 Introducción a los diagramas EPC (Event-Driven Process Chain)
2009-08-10 Blender. Animaciones avanzadas y renderización
2009-08-10 Gestión de Calidad, tablón y seguimiento en TNT Concept Versión 0.16.1

The screenshot shows a Google Docs spreadsheet titled "Formulario ejemplo". The interface includes the Google Docs logo, a menu bar with options like "Archivo", "Editar", "Ver", "Insertar", "Formato", "Formulario (7)", "Herramientas", and "Ayuda", and a toolbar with various editing tools. The spreadsheet has four columns labeled A, B, C, and D. Column A contains a timestamp "24/11/2009 17:04:55" and a redacted cell. Column B contains the text "Debería Raúl ser titular en el Madrid?". Column C contains the text "¿Si no es titular, cuál debería ser su papel?". Column D is empty. The first row is highlighted in blue. The second row has a redacted cell in column A and the text "Si" in column B. The third row has the text "NS/NC" in column B. The fourth row has the text "NS/NC" in column B. The fifth row has the text "No" in column B and "Que lo vendan" in column C.

	A	B	C	D
	Marca temporal	Debería Raúl ser titular en el Madrid?	¿Si no es titular, cuál debería ser su papel?	
2	24/11/2009 17:04:55	Si		
3	24/11/2009 17:05:18	NS/NC		
4	24/11/2009 17:05:31	NS/NC		
5	24/11/2009 17:05:48	No	Que lo vendan	

Anuncios Google

que puedes renombrar, compartir, ...

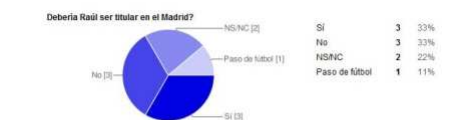
Y además, también te permite acceder a un resumen gráfico de las respuestas:

Google docs Formulario ejemplo

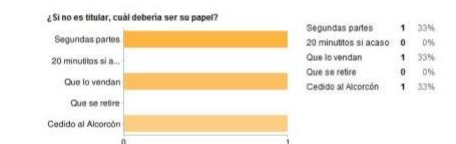
9 respuestas

Resumen


[Ver las respuestas completas](#)



Has respondido "No Titular"



Fin cuestionario



(las respuestas las he puesto yo y están equilibradas a propósito, que hay mucho susceptible suelto ...)

Incluso, y con esto terminamos, podemos permitir que tras rellenar el cuestionario, los encuestados puedan acceder al resumen de respuestas. Para ello, en nuestra pantalla de edición, editamos la confirmación para activar la opción (y de paso para poner algo de publicidad):

Y esto es todo ...

En resumen, una **herramienta bastante completa, extremadamente útil y fácil de usar**. Si acaso se echa en falta la posibilidad de implementar una navegación algo más sofisticada (la existente es sólo en una dirección) o de personalizar más el aspecto final del informe.

Podéis ver un ejemplo de uso algo más serio en nuestros formularios de inscripción para Cursos de Calendario de Autentia:

<http://www.autentia.com/Cursos-calendario.php>

o podéis probar a rellenar la encuesta de Raúl:

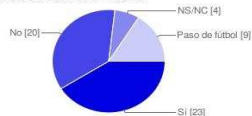
<http://spreadsheets.google.com/viewform?formkey=dDhUSVdmYjRrOC1vZXVxNVpmU2RIY0E6MA>

(me comprometo a publicar el resultado si la rellena un número razonable de personas ...)

Lo prometido es deuda, y como ya parece que el ritmo de respuestas ha decaído bastante, aquí tenéis los resultados:

56 respuestas**Resumen** [Ver las respuestas completas](#)

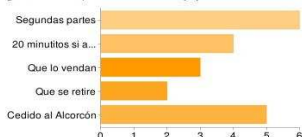
¿Debería Raúl ser titular en el Madrid?



Si	23	41%
No	20	36%
NS/NC	4	7%
Paso de fútbol	9	16%

Has respondido "No Titular"


¿Si no es titular, cuál debería ser su papel?



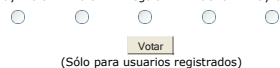
Segundas partes	6	30%
20 minutos si acaso	4	20%
Que lo vendan	3	15%
Que se retire	2	10%
Cedido al Alcorcón	5	25%

Fin cuestionario

Número de respuestas diarias

**¿Qué te ha parecido el tutorial? Déjanos saber tu opinión y ivota!**

Muy malo Malo Regular Bueno Muy bueno



(Sólo para usuarios registrados)

[» Regístrate y accede a esta y otras ventajas «](#)**Anímate y coméntanos lo que pienses sobre este tutorial**

Puedes opinar o comentar cualquier sugerencia que quieras comunicarnos sobre este tutorial; con tu ayuda, podemos ofrecerte un mejor servicio.

Enviar comentario

(Sólo para usuarios registrados)

[» Regístrate y accede a esta y otras ventajas «](#)**Autor****Mensaje de usuario registrado**

- Puedes inscribirte en nuestro servicio de notificaciones [haciendo clic aquí](#).
- Puedes firmar en nuestro libro de visitas [haciendo clic aquí](#).
- Puedes asociarte al grupo AdictosAlTrabajo en XING [haciendo clic aquí](#).
- [Añadir a favoritos Technorati](#).











Esta obra está licenciada bajo [licencia Creative Commons de Reconocimiento-No comercial-Sin obras derivadas 2.5](#)**Recuerda**Autentia te regala la mayoría del conocimiento aquí compartido ([Ver todos los tutoriales](#)). Somos expertos en: J2EE, Struts, JSF, C++, OOP, UML, UP, Patrones de diseño ... y muchas otras cosas.**¿Nos vas a tener en cuenta cuando necesites consultoría o formación en tu empresa?, ¿Vas a ser tan generoso con nosotros como lo tratamos de ser con vosotros?****Somos pocos, somos buenos, estamos motivados y nos gusta lo que hacemos ...**

Autentia = Soporte a Desarrollo & Formación.

info@autentia.com

Real Business Solutions

Tutoriales recomendados

Nombre	Resumen	Fecha	Visitas	Valoración	Votos	Pdf
Contract-First web services con Visual Studio 2008	Utilizaremos Visual Studio 2008 con el addin WSCF.blue para generar contract-first web services (servicios web dirigidos por contrato)	2009-12-11	380	-	-	
Instalar OpenESB 2.1 e Introducción	En este tutorial veremos como descargar e instalar OpenESB y explicaremos sus funcionalidades	2009-12-03	713	-	-	
Tutorial de Google Forms	En este breve tutorial vamos a ver cómo podemos usar la herramienta Google Forms, para crear rápida y cómodamente un formulario de recogida de datos online (y de paso opinar sobre el Real Madrid).	2009-11-25	968	-	-	
Tutorial básico sobre Google Application Engine	En este tutorial veremos cómo ejecutar una simple aplicación web en la infraestructura de Google	2009-11-12	1183	Bueno	1	
Axis2: Invocación de Servicios Web usando distintos MEP	En este tutorial aprenderemos a crear clientes más avanzados de servicios Web con el API de cliente de Axis2	2009-07-02	1834	-	-	
Registro de Web Services con Apache Juddi. Configuración y ejemplo	Veamos como podemos catalogar y buscar web services bajo la especificación UDDI (Universal Description, Discovery and Integration)	2009-04-13	4348	-	-	
Spring WS: Servicios Web a través del correo electrónico	En este tutorial aprenderemos a configurar un cliente y servicio web para que envíe/atienda peticiones por correo electrónico.	2009-04-09	3474	-	-	
Spring WS: Construcción de Clientes de Servicios Web con Spring	En este tutorial veremos las características que nos ofrece Spring para la construcción de clientes de servicios Web	2009-03-31	2942	-	-	
Spring WS: Creación de Servicios Web con Spring	En este tutorial veremos un completo ejemplo de creación de un servicio web Contract-First con Spring y Maven	2009-03-15	4382	-	-	
Web Service Security	En este tutorial vamos a ver como crear un servicio web seguro con autenticación mediante usuario y contraseña. WS-Security define cómo utilizar los tokens de seguridad, XML Signature y Xml Encryption en los mensajes SOAP para proporcionar autenticación,	2009-02-09	5227	-	-	

Nota:

Los tutoriales mostrados en este Web tienen como objetivo la difusión del conocimiento. Los contenidos y comentarios de los tutoriales son responsabilidad de sus respectivos autores. En algún caso se puede hacer referencia a marcas o nombres cuya propiedad y derechos es de sus respectivos dueños. Si algún afectado desea que incorporemos alguna reseña específica, no tiene más que solicitarlo. Si alguien encuentra algún problema con la información publicada en este Web, rogamos que informe al administrador rcanales@adictosaltrabajo.com para su resolución.